

受験期間

2024年3月12日(火)～2024年3月29日(金)16:00

TOEIC Bridge® Listening & Reading IPテスト（オンライン）の テスト時間は約1時間です。スコアは試験終了直後に表示されます。

TOEIC Bridge® Listening & Reading Tests（以下、TOEIC Bridge L&R）とは

TOEIC Bridge L&Rとは英語学習初級者から中級者を対象とした、日常生活における活きたコミュニケーションに必要な、“英語で聞く・読む能力”を測定するテストです。

テストは英文のみで構成されており、和文英訳・英文和訳といった設問はありません。解答方法の指示も英文のみです。リスニングの出題スピードはTOEIC Listening & Reading Test(以下、TOEIC L&R)よりゆっくりで、ネイティブスピーカー（英語を母国語とする人）が「注意深く」話す際のスピードです。

TOEIC Bridge® L&R IPテスト（オンライン）の概要



Listening

50問／約25分間
15～50点

+



Reading

50問／35分間
15～50点

100問／約1時間

30～100点

(スコアは1点刻み)

スコアの意味はマークシート方式と同じです

TOEIC Bridge® L&R IPテスト（オンライン）の問題構成

TOEIC Bridge Listening Test（約25分間）

PART1	画像選択問題	6問
PART2	応答問題	20問
PART3	会話問題	10問
PART4	説明文問題	14問

TOEIC Bridge Reading Test（35分間）

PART1	短文穴埋め問題	15問
PART2	長文穴埋め問題	15問
PART3	読解問題	20問

※リーディングテストは、テスト時間内であれば、一度解答した問題の確認・修正等が可能です。

TOEIC Bridge® L&RとTOEIC® L&Rのスコア比較表

TOEIC Bridge L&R	30	40	50	60	70	80	90	91～
TOEIC L&R	～120	210	265	325	400	490	605	610～

・この表は日本において、TOEIC L&RとTOEIC Bridge L&Rの両方を受験した受験者データを基にTOEIC Bridge L&Rスコアから、それに対応するTOEIC L&Rスコアを予測したものです。

【スコアレンジ】 TOEIC Bridge L&R:30～100(TOEIC Bridge Listening Test とTOEIC Bridge Reading Test のテストスコア) TOEIC L&R:10～990

・ETSでは定期的にデータの見直しを行い、必要に応じて資料を改訂する場合があります。

・TOEIC L&Rスコアについてはあくまで目安であり、TOEIC L&Rスコアとして対外的にご活用いただくことはできません。

TOEIC Bridge® Listening & Reading IPテスト(オンライン)受験のしおり

◆ 受験にあたっての注意事項

1. 受験は24時間可能です。「テスト実施終了日」までに必ず受験を終了してください。
2. 音声を使用した問題が出題されますので、必要に応じてヘッドフォンやイヤホンをご準備ください。
3. 試験時間を満了したものと（タイマーのカウントダウンがゼロになったもの）および“Finish Test”を押下したものを試験終了とみなします。
※スコア表示画面まで進まずにブラウザを閉じた場合、採点されませんのでご注意ください。
4. PCの動作環境について、以下の条件をご確認ください。なお、スマートフォンおよびシンクライアント端末での受験はできません。

OS	ブラウザ	その他
<ul style="list-style-type: none"> ・Windows 10 (64-bit のみ) ・Windows 11 (64-bit) 	<ul style="list-style-type: none"> ・Google Chrome 最新版 ・Microsoft Edge 最新版 	<ul style="list-style-type: none"> ＜モニタの解像度＞ 解像度1024×768以上、14インチ以上のモニタを推奨 ＜ネットワーク環境＞ LAN： 各コンピュータに100Mbps WiFi： 54 Mbps 以上。 1アクセスポイントにつき12台まで
<ul style="list-style-type: none"> ・macOS 11 Big Sur ・macOS 12 Monterey ・macOS 13 Ventura ・macOS 14 Sonoma 	<ul style="list-style-type: none"> ・Google Chrome 最新版 ※Safariは対応していません 	

※Windows/Microsoft Edge, macOS/Google Chromeについては、テスト開発元のEducational Testing Service (ETS)が指定するSystem Requirementsには含まれておりませんが、IBCが行った動作検証により問題なく動作することを確認しております。



【Macで受験する場合】：試験受験において、「Google Chrome」が受験可能なブラウザ（左のアイコン）です。
パソコンにインストールされていない場合は、「Google Chrome」のブラウザを事前にダウンロードして、インストールしておいてください。
ダウンロードサイトURL： <https://www.google.co.jp/chrome/>

5. iPadの動作環境について、以下の条件をご確認ください。なお、スマートフォンでの受験はできません。
※iPadでご受験される際は専用のアプリのインストールが必要です。ご利用される場合は、巻末のアプリインストール手順を参照ください。

モデル	OS	その他
<ul style="list-style-type: none"> ・iPad 第5世代以降 ・iPad Air 第3世代以降 ・iPad Pro 第3世代以降 ※iPad miniについてはモニタサイズが小さいため推奨していません。 ※上記以前のモデルについては動作検証をしていません。 	<ul style="list-style-type: none"> ・iOS 12.0以降 	<ul style="list-style-type: none"> ＜モニタ＞ 解像度 1024×768以上を推奨 ＜ネットワーク環境＞ WiFi ※4G等モバイル回線での受験はお控えください。

6. TOEIC Bridge Listening & Reading IPテスト(オンライン)受験にあたっては「Authorizationコード」が必要です。
7. 定期または緊急メンテナンスのため、受験できない場合がありますので、予めご了承ください。

◆ トラブル発生による中断、再開

受験中にPCの不具合などトラブルが発生した場合は、一旦ブラウザを閉じて受験を中断してください。
その後、受験を開始した手順と同様にサイトにアクセスし、Authorizationコードを入力してログインすると、“Resume Test”ボタンが表示されます。
“Resume Test”ボタンを押下することで、中断したところからのテスト再開が可能です。

◆ 禁止行為

1. 第三者にAuthorization Codeを提供、譲渡、転売等を行う
2. 撮影、録画、録音、複写等を行う
3. 試験問題を漏洩させ、公開等を行う
4. 試験中に解答の援助を受ける等、不正受験を行う
5. 有害なプログラム等の送信を行う
6. 法令、公序良俗等に反する行為
7. その他、運営側に支障を与え、第三者の権利を不当に害する行為

※ 不正行為が確認された場合にはスコアを無効とすることがあります。

◆ 免責事項

受験者側の機器、通信に起因する損害、また、TOEIC Bridge Listening & Reading IPテスト(オンライン)およびサイトに関する変更、停止、廃止に起因する損害について、運営側は一切の責任を負いません。

◆ 画面イメージ～テスト開始からテスト終了までの流れ～

ETS TOEIC

利用規約 プライバシーポリシー

TOEIC® Program <IPテスト(オンライン)> 受験者サイト

ログイン

<IIBCからのお知らせ>

TOEIC L&Rは、〇月〇日から〇月〇日までメンテナンスを実施します。
【サービス停止期間:〇月〇日-〇月〇日】

学部

ID

パスワード

ログイン

【ログイン方法について】
以下3点を選択および入力の上、ログインボタンを押してください。

- 学部
プルダウンメニューからあなたの学部を選択してください。
- 学籍番号
●●大学 ●●学部 ●●課
電話番号
- パスワード(初回ログイン時)
あなたの生年月日(西暦)を入力してください(8桁半角数字)。
(例)1999年1月1日の場合 → 19990101 と入力
なお、パスワードをすでに変更されている場合は、変更後のパスワードを入力してください。
また、変更したパスワードを忘れてしまった場合は、以下のお問い合わせ先までご連絡ください。

ETS TOEIC

ログアウト

利用規約 プライバシーポリシー

TOEIC® Program <IPテスト(オンライン)> 受験者サイト

パスワード再設定

必要事項をご入力の上、送信ボタンを押してください。

パスワード

パスワード

結果確認に必要なため必ずメモ！

ここで再設定するパスワードは2回目以降のログインおよびテスト結果の確認に必要になります。
再設定するパスワードを絶対に忘れないようにしてください。
再設定するパスワードを記憶された方は以下のチェックボックスにチェックの上、送信ボタンを押してください。

再設定したパスワードを記憶した。
☐

送信

1. 大学より連絡された受験者サイトURLにアクセスしてください。
2. 上記の画面で必要事項を選択・入力してログインボタンをクリック。
■ 学部 : 各自の入学予定学部を選択してください。
■ ID : 入学予定学科の受験番号6桁(例:A99001)
■ パスワード : 「d」+生年月日半角数字8桁で続けて入力してください。
(例)2003年4月1日の場合→d20030401

3. パスワードを変更してください。
【注意】
変更したパスワードは、受験時だけでなく、結果確認時にも必要になります。
忘れた場合は受験できない(結果確認できない)ので、必ずメモをとっておいてください。

ETS TOEIC

ログアウト

利用規約 プライバシーポリシー

TOEIC® Program <IPテスト(オンライン)> 受験者サイト

PM設定フォーム

PMの設定が完了しました。

[アンケートフォームへ](#)

ETS TOEIC

ログアウト

利用規約 プライバシーポリシー

TOEIC® Program <IPテスト(オンライン)> 受験者サイト

アンケートフォーム

必要事項をご入力の上、確認画面へ進むボタンを押してください。

学校

学部

学生データ
1. あなたが所属している専攻・所屬科(コース)にもっとも近いものを下記から選んでください。大学院・大学・短期大学・専門学校および高等専門学校学生は1の「専攻」欄を選択してください。高等学校生は2の「所屬科(コース)」欄を選択してください。

1「専攻」欄(専攻・短大・大学・大学院を「専攻」選択)

2「所屬科(コース)」欄(高等学校)

英語学習量

1. 何日などのアットホームを含む英語学習に就いて、最近1週間あたりの学習時間(どの程度ですか？)(学校の授業時間は除く) *

2. 英語学習の目的・理由についてもっとも近いものを選択してください。 *

英語学習経験

1. 今まで何年間英語を勉強しましたか？ *

ETS TOEIC

ログアウト

利用規約 プライバシーポリシー

TOEIC® Program <IPテスト(オンライン)> 受験者サイト

アンケート内容をご確認下さい。

アンケートはまだ完了していません。
以下内容に間違いがなければ、回答完了ボタンを押して下さい。

学校

学部

学生データ
1. あなたが所属している専攻・所屬科(コース)にもっとも近いものを下記から選んでください。大学院・大学・短期大学・専門学校および高等専門学校学生は1の「専攻」欄を選択してください。高等学校生は2の「所屬科(コース)」欄を選択してください。

1「専攻」欄(専攻・短大・大学・大学院を「専攻」選択)

2「所屬科(コース)」欄(高等学校)

英語学習量

1. 何日などのアットホームを含む英語学習に就いて、最近1週間あたりの学習時間(どの程度ですか？)(学校の授業時間は除く) *

2. 英語学習の目的・理由についてもっとも近いものを選択してください。 *

英語学習経験

1. 今まで何年間英語を勉強しましたか？ *

4. アンケートに回答してください。

ETS TOEIC ログアウト

利用規約 プライバシーポリシー

TOEIC® Program <IPテスト(オンライン)> 受験者サイト

テスト受験前の確認内容

テストの受験に必要なあなたのAuthorizationコードは以下の通りです。
メモ等にひかえて、忘れないようにしてください。

test1132

【必ずお読みください】受験に関する注意事項とご案内

受験に関する注意事項

1. Authorizationコード
上記Authorizationコードはテスト受験やテスト結果確認に必要なコードです。
必ずメモ等にひかえていただき、テスト受験時からテスト結果確認時まで、保管してください。

2. 試験終了時
試験終了後、画面を進めると、ご自身のスコアが画面に表示されます。
スコア表示画面まで進まずにブラウザ/アプリを閉じた場合、採点されません。
必ず、スコア表示画面でスコアを確認してからテスト終了してください。

受験に関するご案内

受験の前に以下の受験のしおりを必ずご確認ください。
[受験のしおりを見る](#)

受験のしおりを確認された方は、Authorizationコードを使用してテストを受験してください。

<パソコンで受験する場合(推奨)>

受験のしおりの動作環境を確認の上、以下の「受験する」ボタンを押してください。

受験する

【注意事項】
Macの場合、ブラウザはGoogle Chromeをお使いください。Safariでは受験できません。
Google Chromeがない場合はGoogle Chromeをインストールした上で受験してください。

<iPadで受験する場合>

以下のApp Storeへのリンク先から専用アプリをiPadにインストールした上で、専用アプリで受験してください。
Safariなどのブラウザでは受験できません。インストールの手順は[こちら](#)。

App Store
からダウンロード

【注意事項】
リモート試験官サービス(Zoom)をご利用の場合、iPadでの受験はできませんので、パソコンでの受験をお願いします。

ETS TOEIC ログアウト

利用規約 プライバシーポリシー

TOEIC® Program <IPテスト(オンライン)> 受験者サイト

テスト受験前の確認内容

テストの受験に必要なあなたのAuthorizationコードは以下の通りです。
メモ等にひかえて、忘れないようにしてください。

test1132

【必ずお読みください】受験に関する注意事項とご案内

受験に関する注意事項

1. Authorizationコード
上記Authorizationコードはテスト受験やテスト結果確認に必要なコードです。
必ずメモ等にひかえていただき、テスト受験時からテスト結果確認時まで、保管してください。

2. 試験終了時
試験終了後、画面を進めると、ご自身のスコアが画面に表示されます。
スコア表示画面まで進まずにブラウザ/アプリを閉じた場合、採点されません。
必ず、スコア表示画面でスコアを確認してからテスト終了してください。

受験に関するご案内

受験の前に以下の受験のしおりを必ずご確認ください。
受験のしおりを見る

受験のしおりを確認された方は、Authorizationコードを使用してテストを受験してください。

<パソコンで受験する場合(推奨)>

受験のしおりの動作環境を確認の上、以下の「受験する」ボタンを押してください。

受験する

【注意事項】
Macの場合、ブラウザはGoogle Chromeをお使いください。Safariでは受験できません。
Google Chromeがない場合はGoogle Chromeをインストールした上で受験してください。

<iPadで受験する場合>

以下のApp Storeへのリンク先から専用アプリをiPadにインストールした上で、専用アプリで受験してください。
Safariなどのブラウザでは受験できません。インストールの手順は[こちら](#)。

App Store
からダウンロード

【注意事項】
リモート試験官サービス(Zoom)をご利用の場合、iPadでの受験はできませんので、パソコンでの受験をお願いします。

5. 回答後、上記画面でAuthorization Codeが表示されます。
Authorization Codeは、受験時だけでなく結果確認時にも必要になります。
メモを取るなどして、必ず控えておいてください

6. 「受験する」をクリック。
※必要に応じて「受験のしおり」の内容をご確認ください。
※タブレット（iPad）で受験される際はApp Storeのボタンをタップ。
巻末のアプリインストール手順をご覧ください。
※スマートフォンおよびシンクライアント端末での受験はできません。

ETS TOEIC

The TOEIC® Program

Login with Authorization Code

Submit

TOEIC®
LISTENING & READING TEST

The TOEIC® Listening and Reading Test
Assess the English-language listening and reading skills needed in the workplace

TOEIC®
SPEAKING & WRITING TESTS

The TOEIC® Speaking and Writing Tests
Assess English-language speaking and writing proficiency in the workplace

TOEIC Bridge®
LISTENING & READING TEST

The Redesigned TOEIC Bridge® Listening and Reading Tests
Measure the everyday, listening and reading English proficiency of basic- to intermediate-level learners

TOEIC Bridge®
SPEAKING & WRITING TESTS

The Redesigned TOEIC Bridge® Speaking and Writing Tests
Measure the everyday, speaking and writing English proficiency of basic- to intermediate-level learners

ETS TOEIC

You are logged in as: Anonymous

Start Test

Start Test

Copyright © 2018-2020 by Educational Testing Service. All rights reserved. ETS, the ETS logo, TOEIC and TOEIC are registered trademarks of Educational Testing Service (ETS) in the United States and other countries.

7. Authorization Codeを入力して、「Submit」をクリック。

8. 「Start Test」をクリック。

ETS TOEIC

Redesigned TOEIC Bridge® Listening and Reading Tests

The Redesigned TOEIC Bridge® Listening and Reading Tests

Copyright © 2019 by Educational Testing Service. All rights reserved.
ETS, the ETS logo, TOEIC, and TOEIC BRIDGE are registered trademarks of Educational Testing Service (ETS) in the United States and other countries.

Click on **Continue** to go on.

Continue

ETS TOEIC

Confidentiality Agreement

All parts of this test are confidential and owned by ETS. You are not permitted to make known or copy any part of this test.
By clicking on the **Yes** button, you agree that you will not make known, copy, or provide anyone with the test questions or other material you have seen as part of this test.

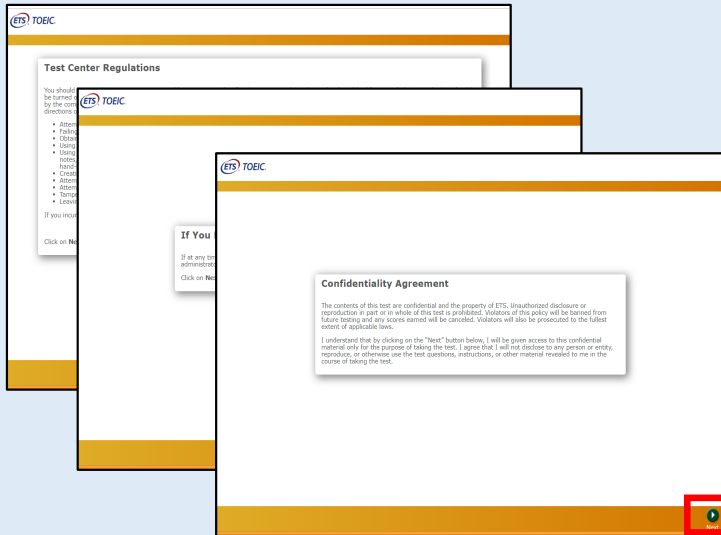
Yes

Now click on **Next** button in the bottom right-hand corner of your screen to go on to the test. The Next button will also allow you to move between sections of the test.

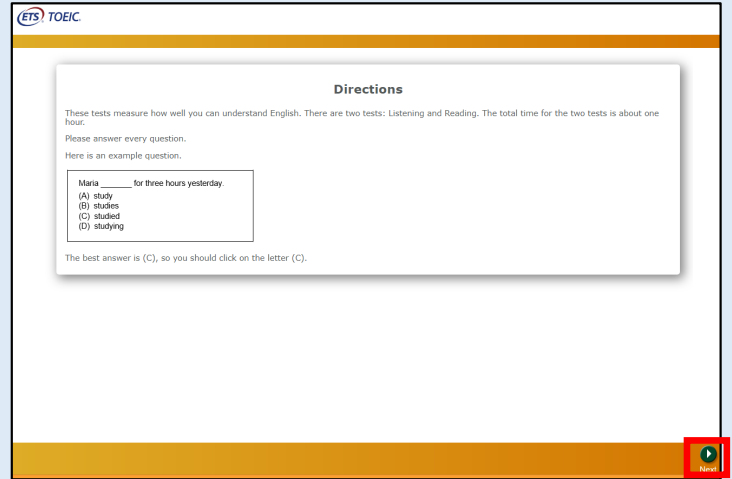
Next

9. 「Continue」をクリック。

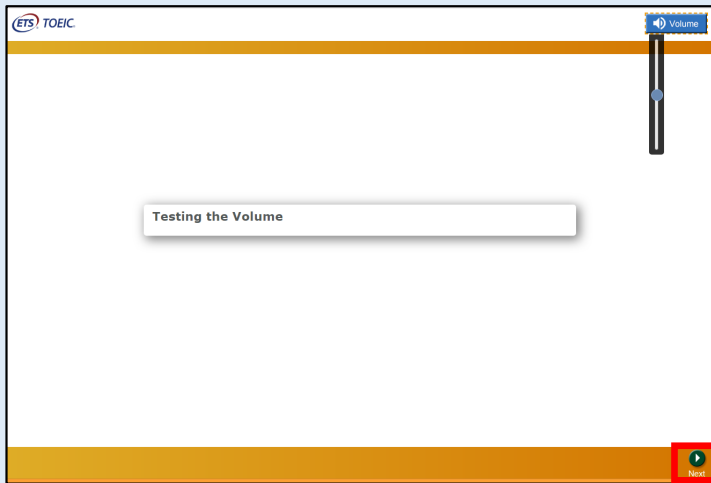
10. 表示されている遵守事項に同意の上「Yes」を選択し、「Next」をクリック。



11. テストセンター実施等に関する説明が2画面表示されるので「Next」をクリック。



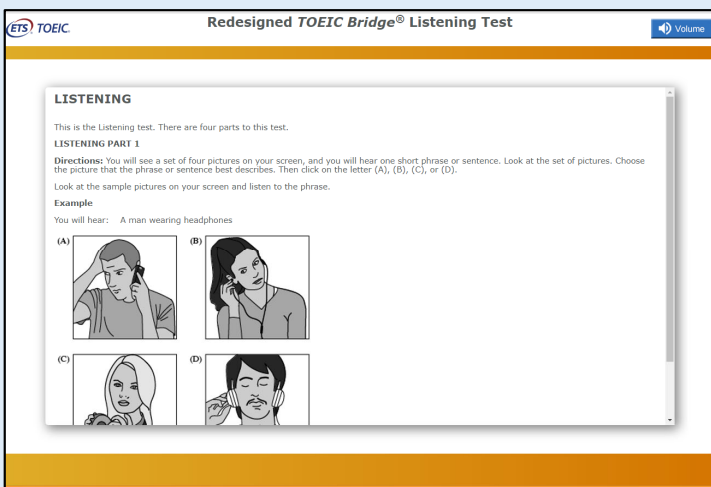
12. テスト概要を確認後、「Next」をクリック。



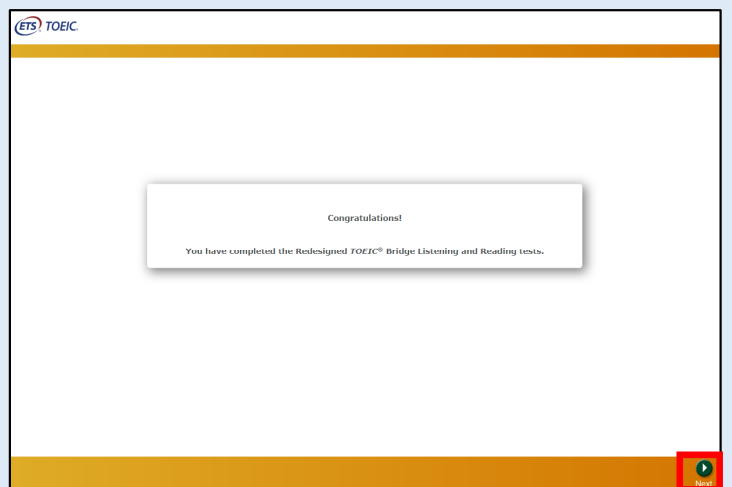
13. 右上の「Volume」を押下しカーソルを上下させ希望の音量に調整後「Next」をクリック。
 ※インターネット環境によっては、音声が出るまでに1～2分かかることがあります。
 ※テスト本編に支障が出ますので、ここで音声が届くことを確認してください。



14. 禁止事項を確認し「Next」をクリック。



15. Listening Sectionが始まります。音声に従ってテストを進めてください。



16. テストがすべて終了すると下記画面が表示されます。「Next」をクリックし、テスト結果を確認してください。
 ※スコア表示画面まで進まずにブラウザを閉じた場合、採点されませんのでご注意ください。

Your Redesigned TOEIC® Bridge Listening and Reading Results:

Listening	Reading	Total
15	17	32

必ずスコアが出るまで
画面を進めてください

These online scores are intended for your informational use only.
This page is not valid for transmission of scores to an institution.



17. スコアを確認し「Exit」で終了してください。

◆ Reading Sectionアイコン説明

	Reading Testに入るとカウントダウンタイマーが画面右上に表示されます。
	白いチェックボックスをクリックすると、チェックマークが入り、後で確認したい問題にマークをつけることができます。
	各UNITの問題の一覧画面に移動することができます。Review画面詳細については次ページのReview画面説明をご確認ください。
	Backボタンで一つ前の問題、Nextボタンで次の問題へ移動できます。

◆ Review画面説明

ETS TOEIC

Redesigned TOEIC Bridge® Reading Test
Questions 51-100 of 100

00:31:54

Review

The table below shows you the questions you have answered, marked for review, or still need to answer.

Key

= Answered
 = Marked for Review
 = Not Answered








	51	
	52	
	53	
	54	
	55	
	56	
	57	
	58	
	59	
	60	

Review All

Review Marked



Review Not Answered

Finish Test

	解答済みの問題番号に表示されます。
	未解答の問題番号に表示されます。
	“Mark item for review”にチェックを入れた問題に表示されます。
 Review All	Reading Testの冒頭（Part 5のDirection）に戻ります。
 Review Marked	“Mark item for review”にチェックが入っている最初の問題に戻ります。この状態で“Next”を押すことで“Mark item for review”にチェックが入っている問題のみを見直すことができます。
 Review Not Answered	未解答の最初の問題に戻ります。この状態で“Next”を押すことで未解答の問題のみを見直すことができます。
 Finish Test	UNIT TWOのReview画面で表示されます。試験終了時間が来る前に終了することができます。 “Finish Test”を押すと、スコアが表示され、 <u>残り時間が余っていたとしても、テストの再開はできなくなりますのでご注意ください。</u>

◆ 画面イメージ～テスト結果確認の流れ～

※テスト結果票は、ご自身のテスト受験完了日の翌日10時以降から、受験期間最終日の翌月末までダウンロード・保存が可能です。
この期間を過ぎますと結果の確認ができなくなりますので、ご注意ください。

	
<p>1. ご自身が受験を完了された日の翌日午前10時以降に「TOEIC Listening & Reading IPテスト（オンライン）結果確認用のURL」にアクセスしてください。 (https://area18.smp.ne.jp/area/p/nasj9mfqbk0qhlqm2/hikAfC/login.html)</p> <p>2. 必要事項を入力して「ログイン」をクリック。</p> <p>【各項目について】</p> <p>■ Authorization コード テスト受験時に使用したAuthorization Codeを入力してください。</p> <p>■ パスワード テスト受験時にご自身で変更されたパスワードを入力してください。</p>	<p>※ Authorization Codeは大学より連絡されたURL(この受験のしおりの表紙に記載のURL)に再度アクセスし、受験番号とパスワードを入力することで確認できます。この時のパスワードは自身で変更したパスワードになります。</p> <p>パスワードを忘れた場合は、受験番号をお手元に用意し、以下にお電話ください。 TEL：03-5521-5912（土・日・祝日・年末年始を除く10:00～17:00）</p>

TOEIC® Program <IPテスト(オンライン)> 受験者サイト

テスト結果

Institution	アイ・アイ・ピーシー
Test date	2019/6/26
Name	国際 花子
Date of birth	2000/1/1
Registration number	1234567890
Group code	1234

Your TOEIC® Listening and Reading Test Results:

Listening	Reading	Total
300	250	550

These online scores are intended for your informational use only.
This page is not valid for transmission of scores to an institution.

テスト結果印刷

4. ご自身のテスト結果をご確認ください。

ETS TOEIC Bridge TOEIC Bridge® Listening & Reading Institutional Program (IP) online Test Result

111111
一般財団法人国際ビジネスコミュニケーション協会

Test date
2020/4/1
2020年4月1日

Registration number
0123456789
登録番号

Name
KOWASU TARO
氏名

Test form
2001/05/01
受験形式

Listening
スコアレンジ: 25~38 点

Reading
スコアレンジ: 19~33 点

LISTENING
38

READING
30

TEST SCORE
68

Abilities Measured Percent Correct of Abilities Measured

読解の正確性: 短い文や文句において、話し手の意図が正確に伝わる。 54%

聴く理解力: 短い文や文句の聴く理解が正確である。 91%

聴くスピード: 1人の話し手による、ゆっくり話される短い文句を正確に理解できる。 100%

読解の速さ: 読者の読んだ文章の聴く理解が正確である。 29%

スコアの読み方

TOEIC® Listening & Reading Test 参加スコア(TOTAL SCORE)
380

TOEIC Bridge® Listening & Reading Institutional Program (IP) online Test Resultに関するご案内

TOEIC Bridge® Listening & Reading Institutional Program (IP) online Test Resultは、国際的な標準化された試験であり、世界中の大学や企業で広く採用されています。本試験の結果は、TOEIC Bridge® Listening & Reading Test 受験結果に関するご案内、本試験に関するお問い合わせ先、および本試験に関するお問い合わせ先を掲載しています。

TOEIC Bridge® Listening & Reading Tests 受験結果に関するご案内

一般財団法人国際ビジネスコミュニケーション協会 (以下、本協会) はTOEIC Bridge® Listening & Reading Tests に関するお問い合わせ先を掲載しています。

1. 受験者へ
本試験の結果は、TOEIC Bridge® Listening & Reading Tests に関するお問い合わせ先を掲載しています。本試験の結果は、TOEIC Bridge® Listening & Reading Tests に関するお問い合わせ先を掲載しています。

2. 国際的な標準化された試験
TOEIC Bridge® Listening & Reading Tests に関するお問い合わせ先を掲載しています。本試験の結果は、TOEIC Bridge® Listening & Reading Tests に関するお問い合わせ先を掲載しています。

TOEIC Bridge® Listening & Reading Tests に関するお問い合わせ先を掲載しています。本試験の結果は、TOEIC Bridge® Listening & Reading Tests に関するお問い合わせ先を掲載しています。

Score Range Descriptors (スコアレンジ別解説)

Listening

スコアレンジ

38~50点

25~38点

19~33点

15点

Reading

スコアレンジ

45~50点

34~44点

19~33点

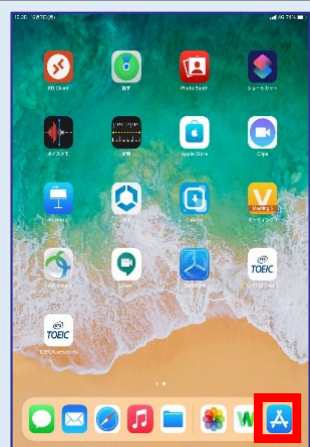
15~18点

5. 「テスト結果印刷」をクリックすると、ご自身のテスト結果をPDF形式で印刷いただけます。必要に応じてPDFファイルを保存し、ご活用ください。
- ※テスト結果は、ご自身のテスト受験完了日の翌日10時以降から、受験期間最終日の翌月末までダウンロード・保存が可能です。
- この期間を過ぎますと結果の確認ができなくなりますので、ご注意ください。

ログインに必要な受験番号が分からない方は、同志社女子大学 教務課までお問合せください
(TEL : 0774-65-8413 平日 : 9時~11時30分、12時30分~17時/土日祝日を除く)
その他トラブルや不明な点はTOEIC Program <IPテスト(オンライン)> ヘルプデスクまでお問い合わせください
※お問い合わせの際は所属団体名をお知らせください

お問い合わせ先 : TOEIC Program <IPテスト(オンライン)> ヘルプデスク
TEL: 03-5521-5912 (平日 : 10時~17時/土日祝日・年末年始除く)

◆ iPadでの受験にあたって～



検索ボックスに
TOEIC Assessments

と入力してください。

****省略して検索しても
ヒットしないのでご注意ください。**

**検索でヒットしない場合は、
こちらからインストールください**

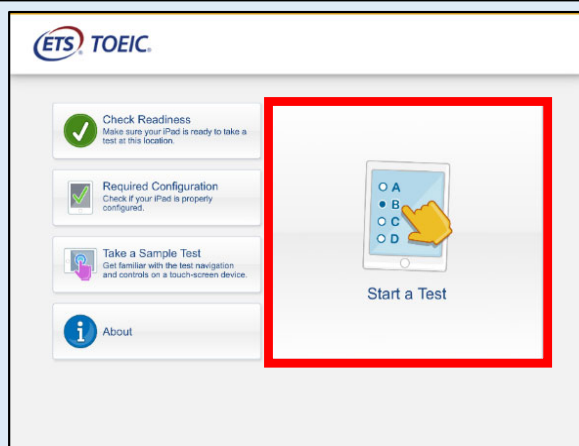
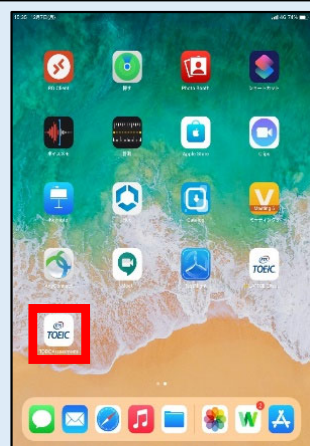
iOS用



Android用



1. App Storeをタップし、検索ボックスに“TOEIC Assessments”と入力。対象のアプリをインストールしてください。



**Bluetooth接続機器(キーボード、イヤホン等)を
ご利用の場合**

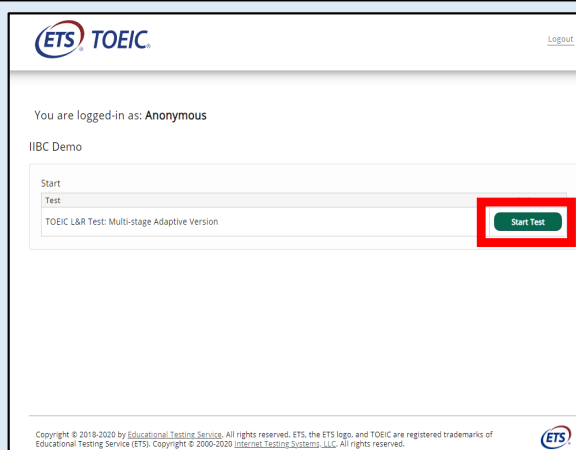
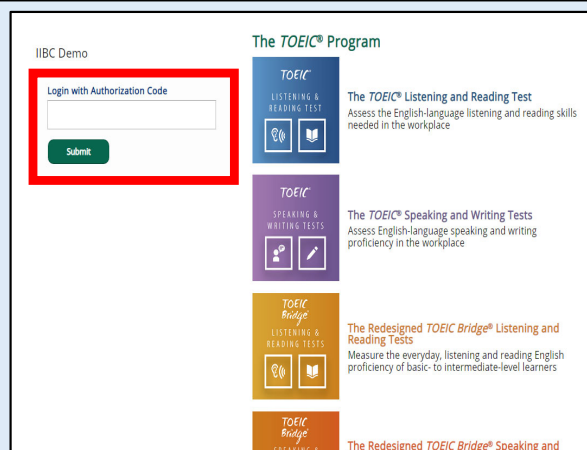
TOEIC Assessmentsのアプリでは「評価モード」を
適応しています。
そのため試験中は「設定」を含め、一切他のアプリの
使用ができなくなります。

よって、Bluetooth接続/切り替え等は
必ずアプリ起動前にお済ませください。

なお試験途中でBluetooth接続が切れた場合、
キーボード、スピーカー、マイク等は自動で内蔵のものに
切り替わります。

2. インストールされたアプリを起動し、“Start a Test”をタップします。

****アプリ起動時にマイクの使用許可及び、アプリ起動中ほかのアプリの使用を制限する旨のポップアップが表示されますので「はい」をタップしてください。**



3. Authorization Codeを入力し"Submit"押下後、“Start Test”をタップしてください。テストが始まりますので画面に従って受験してください。

◆ 受験にあたっての注意事項 ～

1. トラブル発生による中断、再開

受験中にタブレットの不具合などトラブルが発生した場合は、一旦アプリを閉じて受験を中断してください。

その後、受験を開始した手順と同様にアプリを開き、Authorization Codeを入力してログインすると、“Resume Test”ボタンが表示されます。

“Resume Test”ボタンを押下することで、中断したところからのテスト再開が可能です。

****ホームボタン等を押してもアプリを閉じることができません。タブレット自体を強制終了する必要があります。タブレットの強制終了の仕方につきましてはホームボタンと電源ボタンの同時長押しが一般的ですが、タブレットのモデルによっても異なりますので詳細はAppleのサイトをご確認ください。**

2. 試験時間を満了したもの（タイマーのカウントダウンがゼロになったもの）および“Finish Test”を押下したものを試験終了とみなします。

****スコア表示画面まで進まずにブラウザを閉じた場合、採点されませんのでご注意ください。**