

# 求人検索「VIVIナビ」 操作ガイド

画面操作のガイドラインです。  
操作ガイドを参考に、各機能を有効活用しましょう！

同志社女子大学



パソコン、スマホいずれでも操作可能です。※以下推奨環境でご利用ください。

○Windows

Microsoft Edge 最新バージョン、Mozilla Firefox 最新バージョン、Google Chrome 最新バージョン

○Macintosh

Safari 最新バージョン

○スマートフォン

iOS 14系以上、Android 8系以上

# ログイン・ログアウト

## ログイン

学校からお知らせしたユーザーID・パスワードを入力し、「**サインイン**」ボタンをクリックしてください。

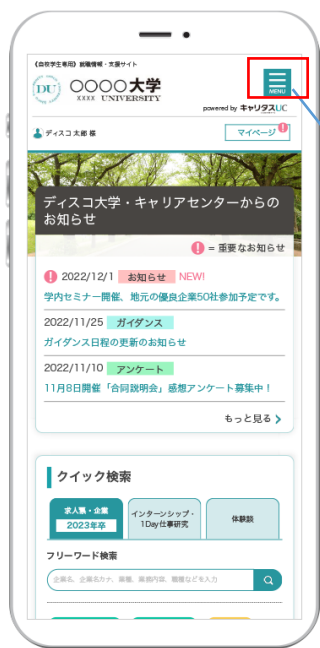
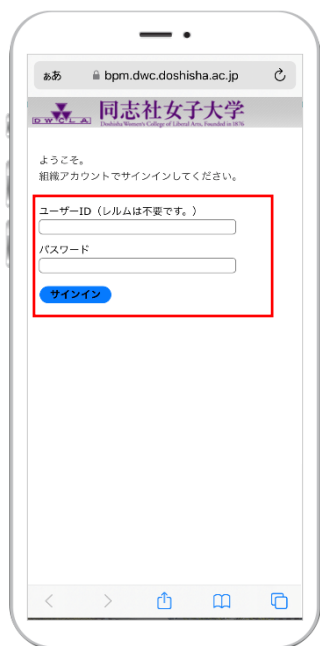
※ログイン情報がわからない場合は、学校の担当者に確認してください。

### 次回からユーザーID・パスワードの入力を省略

学校内の共有パソコンからのログインや、複数人で同じパソコンを使用するような環境の場合は個人情報等が見られてしまうのを防止するため、本機能を利用しないでください。

## ログアウト

トップ画面・右上の  をタップ。表示メニューから「**ログアウト**」を選択します。



# 初回設定-基本情報の登録

 **〇〇〇〇大学**  
XXXX UNIVERSITY

学生情報登録

ご自身の情報が登録できます。  
必要事項を入力の上、「学生基本情報アンケートへ進む」ボタンをクリックしてください。  
\*は必須入力項目です。

学籍番号

氏名 \*

氏名 (カナ) \*

現住所

郵便番号 \*

〒  -

[郵便番号から住所を検索](#)

都道府県 \*

選択してください ▼

住所1 \*  
(市町村区)

選択してください ▼

住所2 \*  
(番地・建物名)

電話番号 \*

パスワード


パスワード \*

※ 6文字から20文字以内の半角英数字で入力してください。  
(例: abcd1234)  
※ 日本語や半角スペース ( ) % & # < > , \* などの記号類は  
使用できません。

パスワード \*  
(確認用)

☒ 利用規約に同意する

戻る 次へ

 **〇〇〇〇大学**  
XXXX UNIVERSITY

利用規約

第1条 キャリタスUC学生側サイト  
「キャリタスUC学生側サイト」とは、就職課・キャリアセンター等が提供するインターネット上のキャリア支援情報・就職情報提供サービス  
(<http://uc.career-tasu.jp/>) を指します。PC版の「キャリタスUC学生側サイト」の一部の機能を携帯端末向けに提供する「キャリタスUC学生側サイトモバイル版」、キャリア支援・就職活動に役立つ情報をメールマガジン等で配信するその他のメールサービス等も上記に含まれます。

第2条 会員  
「キャリタスUC学生側サイト」正式会員（以下「会員」）とは、XXXX大学に在籍する学生が会員登録を申し込み、就職課・キャリアセンターこれを承認

閉じる

## 基本情報を登録する

初回のみ、学生情報登録画面に移動します。項目に沿って、基本情報を登録してください。

就職活動に関する情報を学校から連絡しますので、できるだけ正確な情報を入力してください。

- ✓ 必須項目は必ず入力をお願いします。
- ✓ 入力した項目は、登録後も修正可能です。

## 利用規約に同意する

学生基本情報を入力するにあたり、利用規約を確認の上、「**利用規約に同意する**」にチェックマークをいれてください。

>> 「次へ」ボタンをタップして、進路決定届の登録を行います。

# 初期設定-進路希望の登録

DU OOOO大学  
XXX UNIVERSITY

進路希望登録

現時点での進路希望をご登録ください。  
以下の項目を入力し、「登録する/変更する」をクリックしてください。

第1希望

希望進路\*

選択してください ▼

希望業種

選択してください ▼

選択してください ▼

選択してください ▼

希望職種

選択してください ▼

従業員規模

選択してください ▼

企業選びの重点ポイント\* (複数回答可)

☐ ベンチャー気質あり

☐ 企業歴史が長い

☐ 実力、成果主義

☐ 経験や年功を重視

☐ 営業力に自信

☐ 研究開発に熱心

☐ グローバル企業

☐ 人材育成に注力

☐ 女性参画に熱心

☐ 安定した経営基盤

☐ 3年連続で業績アップ

☐ シェアNo.1サービスあり

☐ 企業理念・ビジョンが特徴的

☐ 顧客視点のサービス

☐ 多角的な事業展開

☐ 地域に密着した事業展開

☐ 年間賞与6か月以上支給

☐ 30歳社員平均年収700万円以上

☐ 社内FA制度あり

☐ ジョブローテーション重視

☐ CSR/SDGsへの取り組みに積極的

☐ 離職率が低く安定

☐ アットホームな社風

☐ ストックオプション・社員持ち株制度あり

☐ 福利厚生が充実

☐ ワークライフバランス両立

戻る

アンケートへ進む

## 進路希望を登録する

基本情報の入力に続いて、初回のみ、進路希望登録画面に移動します。

項目に沿って、情報を登録してください。

第3希望まで登録できます。

※登録後に内容の変更および追加可能です。

レコメンド機能により、入力した進路希望にマッチした求人票を優先的に公開します。

自分が知りたい求人や企業情報を得るためにも、できるだけ詳細な情報を入力することをお勧めします。

こまめに更新するように心がけましょう。

DU OOOO大学  
XXX UNIVERSITY

進路希望アンケート

Q1 卒業後の連絡先を教えてください

例：学生情報の携帯電話番号、休職先電話番号 など

(全角100文字以内)

Q2 インターンシップに参加した社数を教えてください

社

Q3 OBOGには何人会いましたか?

名

戻る

登録する

◀学校でアンケートを登録している場合は、アンケートに答えてください。

キャリアス就活2022への登録

登録された情報から、「キャリアス就活」へ登録できます。  
すでに「キャリアス就活」会員の場合は、再度ご登録いただく必要はありません。  
登録を希望される方は、下記の「個人情報について」をご確認いただき、キャリアス就活の規約に同意の上、「キャリアス就活に登録する」をクリックしてください。

電話番号

03-5804-5500

携帯電話

000-0000-0000

メールアドレス

aaaaaaa@disc.co.jp

☐ キャリタス就活利用規約に同意

キャリアス就活に登録する

キャリアス就活に登録しないで進む

+ 個人情報の取り扱いについて

◀キャリアス就活の登録を行う場合は、利用規約に同意して、登録してください。

DU OOOO大学  
XXX UNIVERSITY

登録が完了しました

サービスの利用に必要な登録作業が完了しました。  
TOPページから企業情報、求人情報、インターンシップの検索・閲覧が可能です。

トップページへ

© DISCO Inc.

こちらで初期設定は終了です。

# 求人票を探す-1

「求人票・企業を探す」から検索



さまざまな検索方法を活用すると、あなたにマッチした企業や求人票を検索できます。



DU OOOO大学  
XXXX UNIVERSITY

求人票・企業を探す

求人票検索ができます。条件を設定し、検索してください。

2021年卒2020年卒

セミナーを探す

新着求人

ディスコ株式会社  
情報サービス | 東京都

エントリー受付中  
セミナー受付中

ディスコ&ディスコファイナンシャルホールディングス  
ファイナンス・ベンチャーキャピタル | 石川県

エントリー受付中

〇〇県公立学校教員  
官公庁（地方公務） | 神奈川県

ディスコ化学株式会社  
化学 | 神奈川県

ディスコ〇〇販売株式会社  
通信機器・コンピューター・オフィス機器 | 神奈川県

新着求人をもっと見る

フリーワード検索

企業名、企業名カナ、業種、業務内容、職種などを

クイック検索

エントリー受付中  
セミナー受付中

業種を選択  
勤務地を選択

検索

人気条件で検索

☐ 企業理念・ビジョンが特徴的  
☐ 顧客視点のサービス  
☐ 新商品・サービス開発に積極的  
☐ 社員平均年齢が20代代  
☐ 設立50年以上の企業  
☐ セミナー受付中  
☐ 既卒者歓迎

☐ CSR/SDGsへの取り組みに積極的  
☐ 多角的な事業展開  
☐ 外資系企業  
☐ 海外勤務のチャンス  
☐ エントリー受付中  
☐ 残業が少ない  
☐ 留学生・留学経験者歓迎

検索

条件検索

業種を選ぶ  
職種を選ぶ  
本社所在エリアを選ぶ  
勤務地を選ぶ  
求人票配信の有無、エントリー・セミナー受付の有無から選ぶ  
その他こだわり条件

検索

学校オリジナル項目で検索

企業検索

従業員数  
☐ 100人未満  
☐ 100～200人未満  
☐ 200～500人未満  
☐ 500人以上

20xx年3月就職者数  
以上以下

企業コード  
☐ 企業コード記述有り

会社パンフレット  
☐ 添付ファイルあり

検索

求人検索

✓ をタップすると、検索項目が表示されます。

セミナーを探す

業種  
開催地  
日程

セミナー検索

ディスコ大学積極採用

DISCO  
ディスコ精密  
[電子・電気・OA]  
東京都

DISCO Digital  
ディスコ精密  
[電子・電気・OA]  
東京都

No Image  
ディスコ精密  
[電子・電気・OA]  
東京都

体験談のある企業

DISCO  
ディスコ精密  
[電子・電気・OA]  
東京都

DISCO Digital  
ディスコ精密  
[電子・電気・OA]  
東京都

No Image  
ディスコ精密  
[電子・電気・OA]  
東京都

20xx年卒20xx年卒

## ①新着求人

学校が公開した更新日が新しい求人票をランダムで表示します。

企業名をクリックすると、選択した企業の求人票詳細画面に移動します。

## ②フリーワード検索

企業名や業務内容など、検索したい求人や企業に関連するキーワードを入力してください。

テキストエリアに入力し、 をクリックすると検索結果（求人票一覧）画面に移動します。

## ③クイック検索

業種や勤務地などを絞り込んで検索します。

エントリーやセミナー情報の検索も簡単です。

## ④人気条件で検索

検索項目でも人気の高い条件を明記してあります。  
チェックを入れて「検索」ボタンをクリックしてください。

該当する条件にチェックを入れてクリックすると検索結果（求人票一覧）画面に移動します。

## ⑤条件検索

それぞれアプローチの異なる検索条件を用意しています。  
チェックを入れて「検索」ボタンをクリックしてください。

単一でも検索可能ですが、複数の条件を選択することで、より絞り込むことが可能です。

## ⑥学校オリジナル項目で検索

学校独自で作成した項目からの検索になります。

内容に合わせてチェック・入力し、「検索」ボタンをクリックしてください。

## ⑦セミナーを探す

求人票にセミナーが設定されていた場合、セミナー情報から検索することができます。

凝視や日程などを絞り込んで検索することもできます。

## ⑧おすすめ求人エリア

あなたにおすすめの求人票をテーマ別にピックアップします。

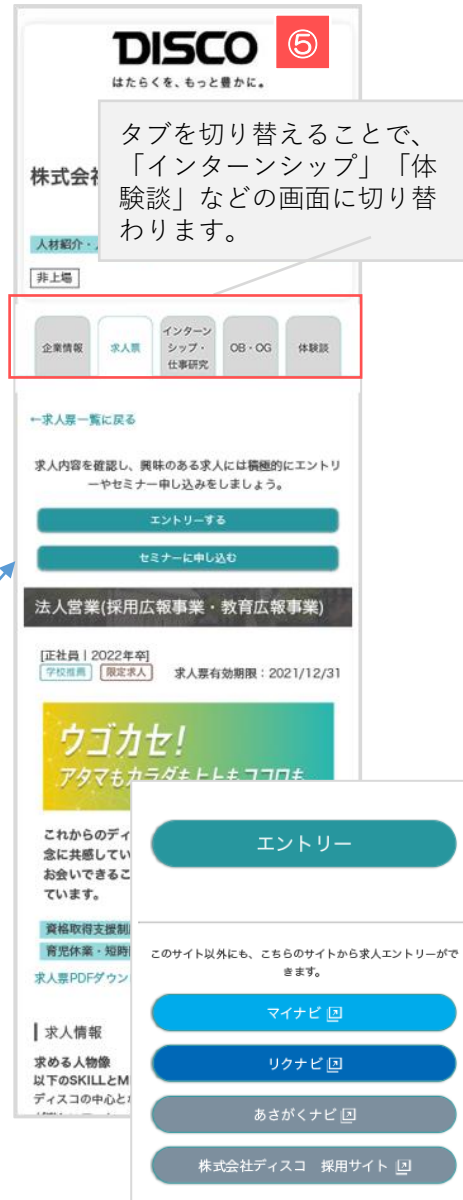

企業名のブロックを選択すると、該当企業の求人票詳細画面に移動します。

## 求人票を探す-2

### 求人票：検索結果/求人票詳細



求人票を検索すると、検索結果は各企業単位で表示されます。



#### ①検索条件

検索した条件にマッチした求人票を表示します。

検索条件を変更する場合は、「>条件変更/詳細検索」をクリックすると、検索条件を再設定できます。

プルダウンメニューから要素を選択⇒

「検索」ボタンをクリックすると検索結果（求人票一覧）画面に移動します。

#### ②ブックマークする

「☆」マークをクリックすると★マークが黄色になり、企業情報をブックマークします。ブックマーク一覧はマイページで確認・解除などを行うことができます。

#### ③企業情報 | 求人票 | インターンシップ | OB・OG | 体験談

テキストをクリックするとそれぞれ詳細情報画面に移動します。

#### ④表示アイコン

テキストをクリックするとそれぞれ詳細情報画面に移動します。

エントリー受付中

エントリー受付期間中の求人です

セミナー受付中

セミナー受付期間中の求人です。

学校推薦

学校で企業登録の際に学校推薦/ありとした場合に表示されます。

限定求人

企業が10校以下に限定して配信した求人票に表示されます。

#### ⑤求人票詳細

「詳細を見る」ボタンをタップすると、求人票の詳細画面に移動します。

企業情報と求人情報を照らし合わせて、詳しい業務や募集要項などを確認します。

エントリーする

詳細画面でボタンが表示されている場合は、申し込み受け付け中です。詳細を確認してエントリーしましょう。

セミナーに申し込む

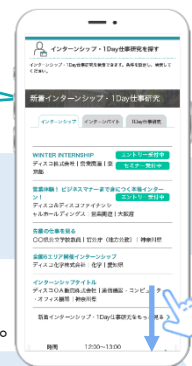


# インターンシップを探す

「インターンシップ・1Day仕事研究を探す」から検索



あなたにマッチした企業やインターンシップ情報を検索できます。（画面の構成は求人票と同じです P5～6参照）



DT

〇〇〇〇大学

XXXX UNIVERSITY

インターンシップ・1Day仕事研究を探す

インターンシップ・1Day仕事研究を検索できます。条件を設定し、検索してください。

新着インターンシップ・1Day仕事研究

①

インターンシップ

インターンバイト

1Day仕事研究

WINTER INTERNSHIP

エントリー受付中

ディスコ株式会社 | 営業関連 | 東京都

セミナー受付中

営業体験！ビジネスマナーまで身につく本格インターン！

エントリー受付中

ディスコ&ディスコファイナンス | 営業関連 | 大阪府

先輩の仕事を見る

〇〇県公立学校教員 | 官公庁（地方公務） | 神奈川県

全国6エリア開催インターンシップ

ディスコ化学株式会社 | 化学 | 愛知県

インターンシップタイトル

ディスコOA販売株式会社 | 通信機器・コンピューター・オフィス機器 | 神奈川県

新着インターンシップ・1Day仕事研究をもっと見る

セミナーを探す

フリーワード検索

②

企業名、企業名カナ、業種、業務内容、職種などを入力

Q

クイック検索

③

☒ エントリー受付中

☐ セミナー受付中

業種を選択

実施地域を選択

☐ インターンシップ

☐ インターンバイト

☐ 1Day仕事研究

検索

人気条件で検索

④

☐ 安定した経営基盤

☐ 地域に密着した事業展開

☐ 経験や年功を重視

☐ セミナー受付中

☐ 営業力に自信

☐ ベンチャー気質あり

☐ 企業歴史が長い

☐ エントリー受付中

☐ シェアNo.1サービスあり

☐ フットホームな社風

☐ 3年連続で業績アップ

☐ 顧客視点のサービス

検索

条件検索

⑤

業種を選ぶ

職種を選ぶ

実施地域を選ぶ

実施時期を選ぶ

実施日数で選ぶ

インターンシップ配信、エントリー・セミナー受付の有無から選ぶ

その他こだわり条件

検索

学校オリジナル項目で検索

⑥

企業検索

学内企業研究会参加履歴

☐ 2016年3月

☐ 2015年3月

☐ 2014年3月

☐ 2013年3月

☐ 2012年3月

検索

インターンシップ検索

キャリアセンター推薦

☐ 可能

☐ 不可

単位認定コース

☐ 単位認定

覚書テンプレート

☐ 添付ファイルあり

検索

セミナーを探す

⑦

業種

開催地

日程

セミナー検索

アクセスの多いインターンシップ

⑧

DISCO

DISCO NETWORK

DCT

株式会社ディスコ

ディスコネットワーク株式会社

ディスココンサルティング株式会社

【人材紹介】...

【ソフトウェア】

【コンサルタ...

東京都

東京都

東京都

インターンシップ申し込み可能な企業

ディスコサポート株式会社

株式会社ニュートン・フィナンシャル

株式会社ディコ製品

【一般（その他）】

【保険代理店】

【専門店（ド...

東京都

東京都

埼玉県


## ①新着インターンシップ

学校が公開した更新日が新しいインターンシップ情報をランダムで表示します。

企業名をクリックすると、選択した企業のインターンシップ詳細画面に移動します。

## ②フリーワード検索

企業名や業務内容など、検索したい情報に関連するキーワードを入力してください。

テキストエリアに入力し、 をクリックすると検索結果（インターンシップ一覧）画面に移動します。

## ③クイック検索

業種や勤務地などを絞り込んで検索します。

エントリーやセミナー情報の検索も簡単です。

## ④人気条件で検索

検索項目でも人気の高い条件を明記してあります。チェックを入れて「検索」ボタンをクリックしてください。

該当する条件にマッチした検索結果（インターンシップ一覧）画面に移動します。

## ⑤条件検索

それぞれアプローチの異なる検索条件を用意しています。チェックを入れて「検索」ボタンをクリックしてください。

単一でも検索可能ですが、複数の条件を選択することで、より絞り込むことが可能です。

## ⑥学校オリジナル項目で検索

学校独自で作成した項目からの検索になります。

内容に合わせてチェック・入力し、「検索」ボタンをクリックしてください。

## ⑦セミナーを探す

インターンシップにセミナーが設定されていた場合、セミナー情報から検索することができます。

凝視や日程などを絞り込んで検索することもできます。

## ⑧おすすめインターンシップエリア

あなたにおすすめのインターンシップをテーマ別にピックアップします。

企業名のブロックを選択すると、該当企業のインターンシップ詳細画面に移動します。

# エントリーする-1

## エントリー情報を登録する



初めてエントリーする際は、エントリーのための情報を登録します。登録済みの場合は、該当項目にその情報が読み込まれます。

※こちらで登録した情報は、エントリーする際に企業へ送信されます。誤字・脱字、入力ミスなどに注意してください。



### ①エントリー情報画面を開く

トップ画面・右上の ≡ をタップ。表示メニューから「マイページ」をタップ。「エントリー情報の確認・変更」を選択してください。

パスワード確認画面が表示されます。  
ログインに利用するパスワードを入力して「送信するボタン」をしてください。

### ②エントリー情報を登録（更新）する

- ✓ 学部・学科、セミ・研究室、卒業予定年月学校関連情報
  - ✓ 氏名、氏名（カナ）、生年月日
  - ✓ 現住所・休暇中住所に関する情報
  - ✓ 自己PRに関する情報
  - ✓ スキル・資格に関する情報
- などの項目を入力して、「確認する」ボタンをタップしてください。

※「※」は必須項目です。

※入力途中で「途中保存」ボタンをタップすると、入力済みの情報から再入力できます。  
※登録したエントリー情報で、基本情報の内容が更新されることはありません。あくまでエントリーをするために必要な情報を登録する画面です。



## エントリーする-2

エントリーの有無を検索する



企業がエントリーを受け付けているかどうかは、求人票・企業を探す画面や検索機能などを使って、確認することができます。



求人票・企業を探す

求人票検索ができます。条件を設定し、検索してください。

2024年卒 2025年卒

セミナーを探す

新着求人

ディスコ株式会社  
情報サービス | 東京都

ディスコ&ディスコファイナンスホールディングス  
ファイナンス・ベンチャーキャ  
ル | 石川県

〇〇県公立学校教員  
官公庁（地方公務） | 神奈川県

ディスコ化学株式会社  
化学 | 神奈川県

ディスコOA販売株式会社  
通信機器・コンピューター・オ

フリーワード検索

企業名、企業名カナ、業種、業種

クイック検索

☒ エントリー受付中  
☐ エントリー受付中  
☐ セミナー受付中

業種を選択

検索

求人票 検索結果

検索条件

条件変更 / 詳細検索

対象年 : 2022年

該当求人数: 8件 該当会社数: 22社

1 2 次へ

DISCO  
はたらくを、もっと豊かに。

株式会社ディスコ

☆ブックマークする

人材紹介・人材派遣 インターネットサービス 広告

非上場

本社所在地: 東京都 資本金: 5,000万円  
従業員数: 426名

創業40年以上の歴史の中で培ってきた経験とノウハウを武器に、  
「進学」から「就職」に至るまで、キャリアス[career+]  
を起点とした幅広いサービスを展開しています。

■「就職」に関するサービス  
▽就職情報メディア  
...「キャリアにプラスになる就職」をコンセプトに企業と  
就活生の...

企業情報 | 求人票 | インターネットサービス | OB・OG | 体験談

法人営業(採用広報事業・教育広報事業)

[正社員 | 2022年卒] 求人票有効期限: 2021/12/31

学校推薦 限定求人 限定求人とは?

☆ブックマークする

エントリー受付中  
セミナー受付中

詳細を見る

DISCO  
はたらくを、もっと豊かに。

株式会社ディスコ

☆ブックマークする

人材紹介・人材派遣 インターネットサービス 広告

非上場

企業情報 求人票 インターネットサービス OB・OG 体験談

←求人票一覧に戻る

求人票を確認し、興味のある求人には積極的にエントリー  
やセミナー申し込みをしましょう。

エントリーする  
セミナーに申し込む

法人営業(採用広報事業・教育広報事業)

[正社員 | 2022年卒] 求人票有効期限: 2021/12/31

学校推薦 限定求人 限定求人とは?

ウゴカセ!  
アタマもカラダもヒトもココロも。

これからのディスコを担う人材を募集。当社の理  
念に共感していただける一人でも多くの数帳がに  
お会いできることを、ここ江尾あから楽しみにし  
ています。

資格取得支援制度あり フレックスタイム制度あり  
育児休業・短時間勤務制度の取得実績あり

求人票PDFダウンロード

求人情報

求める人物像  
以下のSKILLとMINDを持っている方です。  
ディスコの中心となるビジネス「新卒採用支援」は、変化

### ①クイック検索

エントリー受付中にチェックすることで、エントリーを受け付けている情報のみを絞り込み検索できます。

### ②新着求人

企業がエントリーを受け付けている場合は、＜エントリー受付中＞アイコンが表示されます。

### ③条件検索

条件検索のなかからも、絞り込み検索できます。

検索した結果から該当企業名をタップ。  
「詳細を見る」ボタンをタップすると、求人票の詳細画面に移動します。

「エントリーする」をクリックすると、ページ最下部の各種エントリーボタンへ移動します。

エントリー

このサイト以外にも、こちらのサイトから求人エントリーができます。

マイナビ  
リクナビ  
あさがくナビ  
株式会社ディスコ 採用サイト

←求人票一覧に戻る

# エントリーする-3

エントリーする



エントリー受付中の求人票・インターンシップ情報にエントリーします。



## ①「VIVIナビ」から直接エントリーする

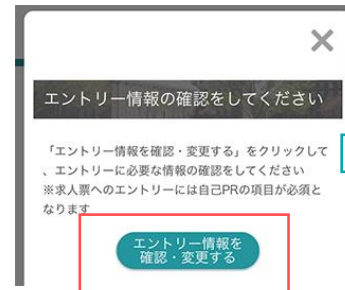
管理画面内でエントリーが完結します。

エントリーが完了すると、企業にエントリー情報が送信されます。

エントリーした企業からは、メッセージ機能で選考のお知らせ等が届きます。  
メッセージを、定期的に確認してください。（メッセージ機能はP13参照）

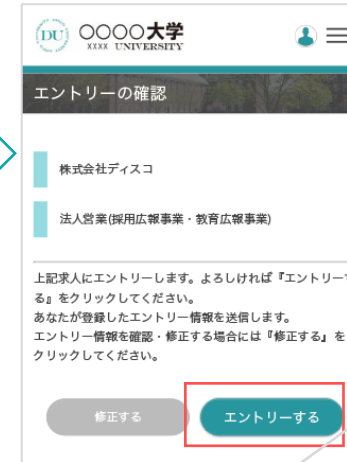
### STEP1 エントリー情報を確認する

エントリー情報の登録項目を最終確認します。




### STEP2 エントリーする

画面内容を確認して、「エントリー」ボタンをタップ。



### STEP3 エントリー完了

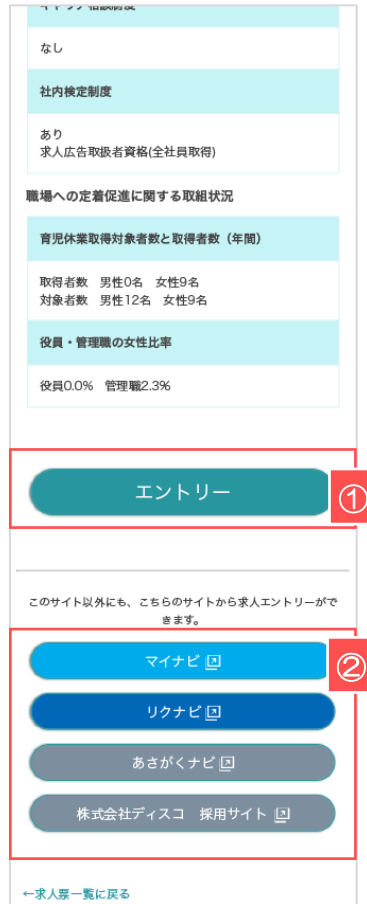
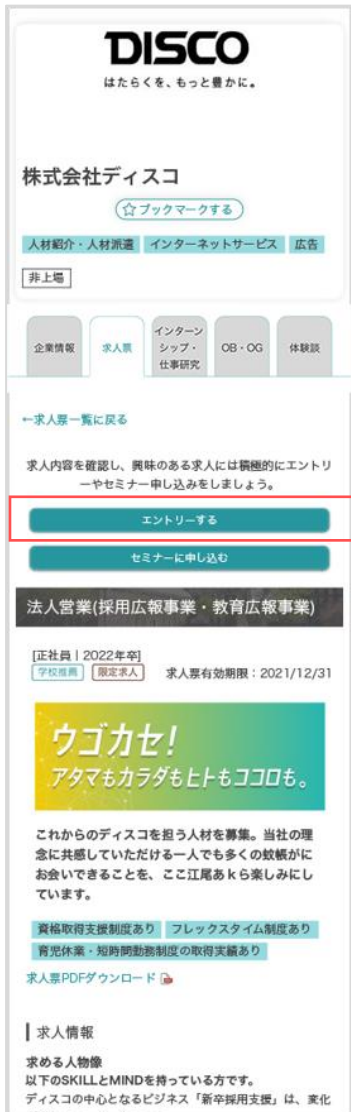
この画面が表示されたらエントリーは完了です。



※エントリーするとブックマーク企業として自動的に登録されます。（P12応募履歴参照）  
※住所やメールアドレスなど修正がある場合には、詳細画面から再エントリーしてください。

## ②外部リンク（各就職情報サイト・企業採用サイトなど）でエントリー

表示している各就職情報サイトや企業の採用ホームページにエントリーが可能です。  
各サイトのルールに従って、登録・エントリーをしてください。



# セミナーを申し込む

エントリーの有無を検索する



求人票やインターンシップ情報に企業がセミナーを受けている場合の申し込み方法です。



## ①クイック検索

セミナー受付中にチェックすることで、セミナーを受け付けている情報のみを絞り込み検索できます。

## ②新着求人

求人票やインターンシップでセミナーを受け付けている場合は、＜セミナー受付中＞アイコンが表示されます。

## ③条件検索

条件検索のなかからも、絞り込み検索できます。

検索した結果から該当企業名をタップ。  
「詳細を見る」ボタンをタップすると、詳細画面に移動します。

求人票・企業を探す

求人票検索ができます。条件を設定し、検索してください。

2021年卒 2020年卒

セミナーを探す

新着求人

ディスコ株式会社  
情報サービス | 東京都

ディスコ&ディスコファイナンスホールディングス  
ファイナンス・ベンチャーキャピタル | 石川県

〇〇県公立学校教員  
官公庁(地方公務)| 神奈川県

ディスコ化学株式会社  
化学 | 神奈川県

ディスコOA販売株式会社  
通信機器・コンピューター・オフィス機器 | 神奈川県

フリーワード検索

企業名、企業名カナ、業種、業種内容、職種などを検索

クイック検索

エントリー受付中  
セミナー受付中

検索条件

条件変更/詳細検索

対象年 : 2022年

該当求人数: 8件 該当社数: 22社

株式会社ディスコ

☆ブックマークする

人材紹介・人材派遣 インターネットサービス 広告

非上場

企業情報 求人票 インターンシップ・仕事研究 OB・OG 体験談

求人票一覧に戻る

求人内容を確認し、興味のある求人には積極的にエントリーやセミナー申し込みをしましょう。

エントリーする

セミナーに申し込む

法人営業(採用広報事業・教育広報事業)

条件検索

業種を選ぶ

職種を選ぶ

本社所在エリアを選ぶ

勤務地を選ぶ

求人票配信の有無、エントリーから選ぶ

2021年卒向けの求人票配信あり

配信日を設定する

配信日を選択

募集校限定求人

エントリー受付中

セミナー受付中

その他こだわり条件

検索

株式会社ディスコ

☆ブックマークする

人材紹介・人材派遣 インターネットサービス 広告

非上場

本社所在地: 東京都 資本金: 5,000万円  
従業員数: 426名

創業40年以上の歴史の中で培ってきた経験とノウハウに、  
「進学」から「就職」に至るまで、キャリアパス(career)を起点とした幅広いサービスを展開しています。

■「就職」に関するサービス  
▽就職情報メディア  
…「キャリアにプラスになる就職」をコンセプトに、  
就活生の…

法人営業(採用広報事業・教育広報事業)  
セミナー日程一覧

申し込み方法・注意点

求人票に設定されているセミナー情報より直接お申し込みください。

日程選択

日程: 2021/11/1 9:00~12:00  
参加URL: <https://uc.career-tasu.jp/>  
備考(お知らせ):  
開演時間5分前にログインしてください。  
オンラインで参加を確認いたします。

上記セミナーの申し込みを行います。申し込みと同時に、応募者情報として登録済みのエントリー情報が企業に送信されます。  
よろしければ「セミナーに申し込む」ボタンをクリックしてください。  
日程を選びなおす場合は、「日程一覧に戻る」ボタンをクリックしてください。

日程一覧に戻る

セミナーに申し込む

←求人票詳細に戻る

法人営業(採用広報事業・教育広報事業)  
セミナー申し込み確認

日程: 2021/11/1 9:00~12:00

参加URL: <https://uc.career-tasu.jp/>

備考(お知らせ):

開演時間5分前にログインしてください。  
オンラインで参加を確認いたします。

上記セミナーの申し込みを行います。申し込みと同時に、応募者情報として登録済みのエントリー情報が企業に送信されます。  
よろしければ「セミナーに申し込む」ボタンをクリックしてください。  
日程を選びなおす場合は、「日程一覧に戻る」ボタンをクリックしてください。

日程一覧に戻る

セミナーに申し込む

セミナー申し込み完了

今回申し込んだ情報は、マイページの「応募履歴を見る」より確認できます。

応募履歴を見る

閉じる

応募した企業からのメッセージがマイページに届くことがあります。  
メッセージ配信のお知らせを登録情報に登録されたメールアドレスにお送りしています。  
メールアドレスの登録・確認・修正はこちらから

法人営業(採用広報事業・教育広報事業)  
セミナー日程一覧

申し込み方法・注意点

求人票に設定されているセミナー情報より直接お申し込みください。

申し込み済み日程

※日程を変更する場合は、＜日程選択＞で改めて選択し、「選択したセミナーに申し込む」ボタンをクリックしてください。

日程: 2021/11/1 9:00~12:00  
参加URL: <https://uc.career-tasu.jp/>  
備考: 開演時間5分前にログインしてください。  
オンラインで参加を確認いたします。

申し込み済み日程をキャンセル

申し込み日程をキャンセルしました

改めてセミナーを申し込み場合は、日程選択してお申し込みください。

閉じる

※セミナーを申し込むとブックマーク企業として自動的に登録されます。(P12応募履歴参照)

▲申し込み済みのセミナーをキャンセルする際は、詳細画面からキャンセルしてください。

# 応募管理

## ブックマークと応募履歴



マイページの「応募履歴・ブックマーク」でエントリーした情報や応募履歴を確認します。



### ① 応募履歴・ブックマーク画面を開く

トップ画面・右上の ≡ をタップ。  
表示メニューから「マイページ」をタップ。  
「応募履歴・ブックマーク」ボタンを選択してください。

- ・ブックマーク企業（応募企業）
  - ・応募履歴
- タブ切り変えで確認できます。



## ブックマーク企業（応募企業）



ブックマークした企業およびエントリー受付状況を一覧で確認することができます。

各項目で絞り込み表示も可能

チェックマーク=エントリー済み

## 応募履歴



エントリーした企業の一覧を表示します。  
タップすることで詳細画面に移動します。



## 予約済みイベント



キャリア相談やガイダンスなど、予約したイベントをカレンダー形式で確認することができます。





# 企業からのメッセージ



エントリーした企業と管理画面上でメッセージのやりとりができます。

メッセージの送受信を行う



## ①企業からのメッセージ画面を開く

トップ画面・右上の ≡ をタップ。  
表示メニューから「マイページ」をタップ。  
「企業からのメッセージ」ボタンを選択してください。

タブを切り替えることで、受信トレイ／送信済み／ゴミ箱の内容を確認できます。

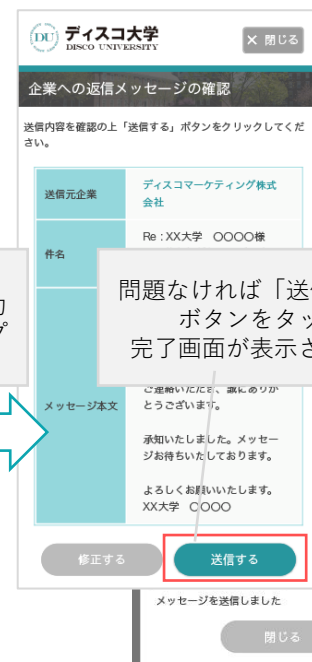
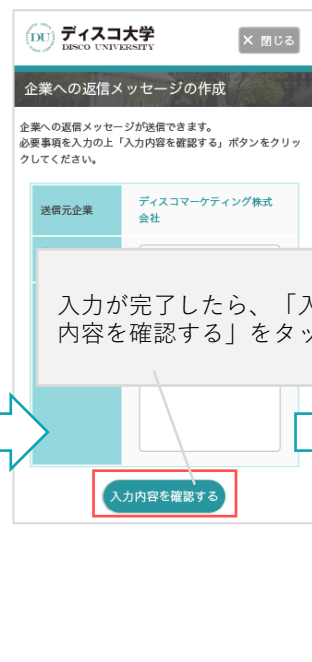
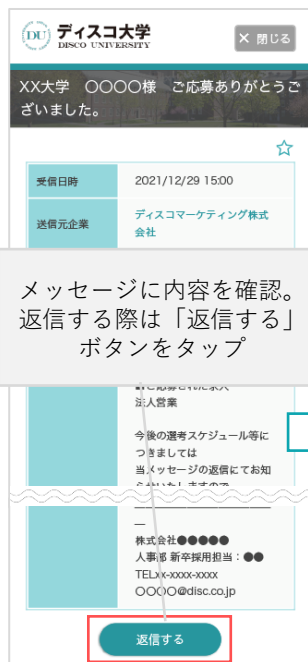
## ②企業からのメッセージ項目概要

各項目をタップした時にアクションは以下の通りです。

- 企業名：企業の詳細画面へ
- メッセージ件名：メッセージ詳細画面へ
- ☆マーク：ブックマークに保存
- ゴミ箱マーク：ゴミ箱にメッセージを移動

太字は未開封のメッセージです。  
企業名をタップしてもリンクしない場合は、学校で非公開とした企業です。

## ■受信トレイ

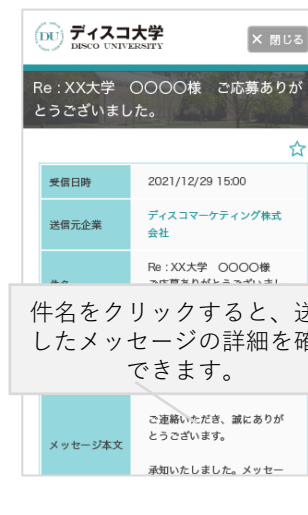


メッセージに内容を確認。  
返信する際は「返信する」  
ボタンをタップ

入力が完了したら、「入力  
内容を確認する」をタップ

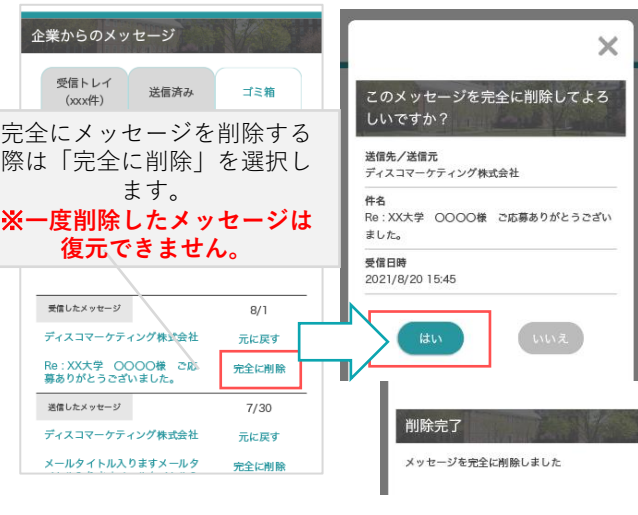
問題なければ「送信する」  
ボタンをタップ  
完了画面が表示されます

## ■送信トレイ



件名をクリックすると、送信  
したメッセージの詳細を確認  
できます。

## ■ゴミ箱



完全にメッセージを削除する  
際は「完全に削除」を選択し  
ます。  
※一度削除したメッセージは  
復元できません。

削除完了  
メッセージを完全に削除しました