

受験期間

2021 年 11 月 12 日 (金) 午前 9 時 11 月 22 日 (月) 16 時 00 分

## TOEIC Bridge® Listening & Reading IPテスト (オンライン) の テスト時間は約1時間です。スコアは試験終了直後に表示されます。

### TOEIC Bridge® Listening & Reading Tests (以下、TOEIC Bridge L&R) とは

TOEIC Bridge L&Rとは英語学習初級者から中級者を対象とした、日常生活における活きたコミュニケーションに必要な、“英語で聞く・読む能力”を測定するテストです。

テストは英文のみで構成されており、和文英訳・英文和訳といった設問はありません。解答方法の指示も英文のみです。リスニングの出題スピードはTOEIC Listening & Reading Test(以下、TOEIC L&R)よりゆっくりで、ネイティブスピーカー（英語を母国語とする人）が「注意深く」話す際のスピードです。

### TOEIC Bridge® L&R IPテスト (オンライン) の概要



#### Listening

50問／約25分間  
15～50点



#### Reading

50問／35分間  
15～50点

100問／約1時間  
30～100点  
(スコアは1点刻み)

**スコアの意味はマークシート方式と同じです**

### TOEIC Bridge® L&R IPテスト (オンライン) の問題構成

#### TOEIC Bridge Listening Test (約25分間)

PART1 画像選択問題	6問
PART2 応答問題	20問
PART3 会話問題	10問
PART4 説明文問題	14問

#### TOEIC Bridge Reading Test (35分間)

PART1 短文穴埋め問題	15問
PART2 長文穴埋め問題	15問
PART3 読解問題	20問

※リーディングテストは、テスト時間内であれば、一度解答した問題の確認・修正等が可能です。(リスニングは不可)

### TOEIC Bridge® L&RとTOEIC® L&Rのスコア比較表

TOEIC Bridge L&R	30	40	50	60	70	80	90	91～
TOEIC L&R	～120	210	265	325	400	490	605	610～

・この表は日本において、TOEIC L&RとTOEIC Bridge L&Rの両方を受験した受験者データを基にTOEIC Bridge L&Rスコアから、それに対応するTOEIC L&Rスコアを予測したものです。

【スコアレンジ】 TOEIC Bridge L&R:30～100(TOEIC Bridge Listening Test とTOEIC Bridge Reading Test のテストスコア) TOEIC L&R:10～990

・ETSでは定期的に見直しを行い、必要に応じて資料を改訂する場合があります。

・TOEIC L&Rスコアについてはあくまで目安であり、TOEIC L&Rスコアとして対外的にご活用いただくことはできません。

## TOEIC Bridge® Listening &amp; Reading IPテスト(オンライン)受験のしおり

## ◆ 受験にあたっての注意事項

1. 受験は24時間可能です。「テスト実施終了日」までに必ず受験を終了してください。
2. 音声を使用した問題が出題されますので、必要に応じてヘッドフォンやイヤホンをご準備ください。
3. 試験時間を満了したもの（タイマーのカウントダウンがゼロになったもの）および“Finish Test”を押下したものを試験終了とみなします。  
※スコア表示画面まで進まずにブラウザを閉じた場合、採点されませんのでご注意ください。
4. PCの動作環境について、以下の条件をご確認ください。

OS	ブラウザ	その他
<ul style="list-style-type: none"> <li>・Windows 8.1 (32 or 64bit版)</li> <li>・Windows 10 (64-bit のみ)</li> </ul>	<ul style="list-style-type: none"> <li>・Microsoft Internet Explorer 11</li> <li>・Google Chrome 最新版</li> <li>・Microsoft Edge 最新版</li> </ul>	<モニタの解像度> 解像度1024×768以上、14インチ以上のモニタを推奨 <ネットワーク環境> LAN：各コンピュータに100Mbps WiFi：54 Mbps 以上。1アクセスポイントにつき12台まで
<ul style="list-style-type: none"> <li>・macOS 10.14 Mojave</li> <li>・macOS 10.15 Catalina</li> <li>・macOS 11 Big Sur</li> </ul>	<ul style="list-style-type: none"> <li>・Google Chrome 最新版</li> <li>※Safariは対応していません</li> </ul>	

※Windows/Microsoft Edge, macOS/Google Chromeについては、テスト開発元のEducational Testing Service (ETS)が指定するSystem Requirementsには含まれておりませんが、IIBCが行った動作検証により問題なく動作することを確認しております。



【Macで受験する場合】：試験受験において、「Google Chrome」が受験可能なブラウザ（左のアイコン）です。  
 パソコンにインストールされていない場合は、「Google Chrome」のブラウザを事前にダウンロードして、インストールしておいてください。  
 ダウンロードサイトURL：<https://www.google.co.jp/chrome/>

5. iPadの動作環境について、以下の条件をご確認ください。なお、**スマートフォンでの受験はできません。**  
 ※iPadでご受験される際は専用の**アプリのインストール**が必要です。ご利用される場合は、**次ページのアプリインストール手順**を参照ください。

モデル	OS	その他
<ul style="list-style-type: none"> <li>・iPad 第4世代以降</li> <li>・iPad Air 2以降</li> <li>・iPad Pro 第3世代以降</li> <li>※iPad miniについてはモニタサイズが小さいため推奨していません。</li> <li>※上記以前のモデルについては動作検証をしていません。</li> </ul>	<ul style="list-style-type: none"> <li>・iOS 10.2以降</li> </ul>	<モニタ> 解像度 1024×768以上を推奨 <ネットワーク環境> WiFi ※4G等モバイル回線での受験はお控えください。

6. TOEIC Bridge Listening & Reading IPテスト(オンライン)受験にあたっては「Authorizationコード」が必要です。  
 各自大学のメールアドレス宛に、**試験開始数日前**にAuthorizationコードを通知しますので、大切に保管してください。
7. 定期または緊急メンテナンスのため、受験できない場合がありますので、予めご了承ください。

## ◆ トラブル発生による中断、再開

受験中にPCの不具合などトラブルが発生した場合は、即時にブラウザを閉じて受験を中断してください。  
 その後、受験を開始した手順と同様にサイトにアクセスし、Authorizationコードを入力してログインすると、“Resume Test”ボタンが表示されます。  
 “Resume Test”ボタンを押下することで、中断したところからのテスト再開が可能です。

## ◆ 禁止行為

1. 第三者にAuthorization Codeを提供、譲渡、転売等を行う
2. 撮影、録画、録音、複写等を行う
3. 試験問題を漏洩させ、公開等を行う
4. 試験中に解答の援助を受ける等、不正受験を行う
5. 有害なプログラム等の送信を行う
6. 法令、公序良俗等に反する行為
7. その他、運営側に支障を与え、第三者の権利を不当に害する行為

## ◆ 免責事項

受験者側の機器、通信に起因する損害、また、TOEIC Bridge Listening & Reading IPテスト(オンライン)およびサイトに関する変更、停止、廃止に起因する損害について、運営側は一切の責任を負いません。

## ◆ 画面イメージ～テスト開始からテスト終了までの流れ～

国際 太郎様

TOEIC Bridge Listening & Reading IPテスト（オンライン）の受験者登録が完了しましたので下記ご連絡致します。

■ 試験実施について

試験期間：2019年12月13日～2019年12月13日  
 Authorization Code：test1132

試験期間内に下記URLへアクセスし、Authorization Codeと設定したパスワードでログインしてください。  
 ログイン後、アンケートの入力が完了しますと、試験画面へ進めるようになります。  
 試験期間内に確実にご受験いただきますよう、よろしくお願いいたします。

URL： <https://area18.smp.na.jp/area/p/nbf9aaj8ibkekj9/676cfG/login.html>

受験者情報登録ページでご入力いただいた内容は上記ログイン後の画面より変更することも可能です。

ETS TOEIC

TOEIC® Program <IPテスト(オンライン)> 受験者サイト

ログイン

パスワード再発行はこちら

Authorization

パスワード

ログイン

1. 大学のメールアドレスに配信された「受験者情報登録完了通知メール」を確認してください。

配信元アドレス： [ip-online@iibc-global.org](mailto:ip-online@iibc-global.org)

2. 受験者情報登録完了通知メール記載のテスト受験用URLにアクセスし Authorization Codeとパスワードを入力、「ログイン」をクリック。  
 ※パスワード：生年月日（例：2001年5月10日→20010510）

ETS TOEIC

TOEIC® Program <IPテスト(オンライン)> 受験者サイト

PW設定フォーム

PWの設定が完了しました。

アンケートフォームへ

ETS TOEIC

TOEIC® Program <IPテスト(オンライン)> 受験者サイト

アンケートフォーム

必要事項をご入力の上、確認画面へ進むボタンを押してください。

学校 \*

学部 \*

学生データ  
 1-2は所属している専攻・所属科(コース)にもっとも近いものを下記から選んでください。大学院・大学・短期大学・専門学校および高等専門学校学生は1の「専攻」欄を選択してください。高等学校生徒は2の「所属科(コース)」欄を選択してください。

1「専攻」欄(専攻・短大・大学・大学院・専門学校)

2「所属科(コース)」欄(高等学校)

英語学習量

1 英語などのアウトプットを最も英語学習に費やして、最近1週間あたりの学習時間ほどの程度ですか？(学校の授業時間は除く) \*

2 英語学習の目的・理由についてもっとも近いものを選択してください。 \*

英語学習経緯

1 今まで何年間英語を勉強しましたか？ \*

ETS TOEIC

TOEIC® Program <IPテスト(オンライン)> 受験者サイト

アンケート内容をご確認下さい。

アンケートはまだ完了していません。  
 以下内容に間違いがなければ、回答完了ボタンを押して下さい。

学校 \*

学部 \*

学生データ  
 1-2は所属している専攻・所属科(コース)にもっとも近いものを下記から選んでください。大学院・大学・短期大学・専門学校および高等専門学校学生は1の「専攻」欄を選択してください。高等学校生徒は2の「所属科(コース)」欄を選択してください。

1「専攻」欄(専攻・短大・大学・大学院・専門学校)

2「所属科(コース)」欄(高等学校)

英語学習量

1 英語などのアウトプットを最も英語学習に費やして、最近1週間あたりの学習時間ほどの程度ですか？(学校の授業時間は除く) \*

2 英語学習の目的・理由についてもっとも近いものを選択してください。 \*

英語学習経緯

1 今まで何年間英語を勉強しましたか？ \*

3. アンケートに回答してください。

ETS TOEIC ログアウト  
利用規約 プライバシーポリシー

TOEIC® Program <IPテスト (オンライン)> 受験者サイト

テスト受験前の確認内容

テストの受験に必要なあなたのAuthorizationコードは以下の通りです。  
メモ等にかいて、忘れないようにしてください。

**test1132**

【必ずお読みください】受験に関する注意事項のご案内

受験に関する注意事項

1 Authorizationコード  
上記Authorizationコードはテスト受験やテスト結果確認に必要なコードです。  
必ずメモ等にかいていただき、テスト受験時からテスト結果確認時まで、保管してください。

2 試験終了時  
試験終了後、画面を進めると、ご自身のスコアが画面に表示されます。  
スコア表示画面まで進まずにブラウザ/アプリを閉じた場合、残れません。  
必ず、スコア表示画面でスコアを確認してからテスト終了してください。

受験に関するご案内

受験の前以下の受験のしおりを確認してください。  
**受験のしおりを見る**

受験のしおりを確認された方は、Authorizationコードを使用してテストを受験してください。

<パソコンで受験する場合(推奨)>

受験のしおりの動作環境を確認の上、以下の「受験する」ボタンを押してください。

**受験する**

【注意事項】  
Macの場合、ブラウザはGoogle Chromeをお使いください。Safariでは受験できません。  
Google Chromeがない場合はGoogle Chromeをインストールした上で受験してください。

<iPadで受験する場合>

以下のApp Storeへのリンク先から専用アプリをiPadにインストールした上で、専用アプリで受験してください。  
Safariなどのブラウザでは受験できません。インストールの手順は[こちら](#)。

**App Store からダウンロード**

【注意事項】  
リモート授業用サービス(Zoom)をご利用の場合、iPadでの受験はできませんので、パソコンでの受験をお願いします。

ETS TOEIC ログアウト  
利用規約 プライバシーポリシー

TOEIC® Program <IPテスト (オンライン)> 受験者サイト

テスト受験前の確認内容

テストの受験に必要なあなたのAuthorizationコードは以下の通りです。  
メモ等にかいて、忘れないようにしてください。

**test1132**

【必ずお読みください】受験に関する注意事項のご案内

受験に関する注意事項

1 Authorizationコード  
上記Authorizationコードはテスト受験やテスト結果確認に必要なコードです。  
必ずメモ等にかいていただき、テスト受験時からテスト結果確認時まで、保管してください。

2 試験終了時  
試験終了後、画面を進めると、ご自身のスコアが画面に表示されます。  
スコア表示画面まで進まずにブラウザ/アプリを閉じた場合、残れません。  
必ず、スコア表示画面でスコアを確認してからテスト終了してください。

受験に関するご案内

受験の前以下の受験のしおりを確認してください。  
**受験のしおりを見る**

受験のしおりを確認された方は、Authorizationコードを使用してテストを受験してください。

<パソコンで受験する場合(推奨)>

受験のしおりの動作環境を確認の上、以下の「受験する」ボタンを押してください。

**受験する**

【注意事項】  
Macの場合、ブラウザはGoogle Chromeをお使いください。Safariでは受験できません。  
Google Chromeがない場合はGoogle Chromeをインストールした上で受験してください。

<iPadで受験する場合>

以下のApp Storeへのリンク先から専用アプリをiPadにインストールした上で、専用アプリで受験してください。  
Safariなどのブラウザでは受験できません。インストールの手順は[こちら](#)。

**App Store からダウンロード**

【注意事項】  
リモート授業用サービス(Zoom)をご利用の場合、iPadでの受験はできませんので、パソコンでの受験をお願いします。

4. 回答後、下記画面でAuthorization Codeが表示されます。  
必ず間違えないようにメモして控えてください。(メール文面にも記載あり)  
【注意】  
Authorization Codeは、受験時だけでなく結果確認時にも必要になります。  
メモを取るなどして、必ず控えておいてください

5. 「受験のしおりを見る」をクリックして内容を確認してください。  
(受験のしおりは受験中も確認できるように、開いたままにしておいてください)  
6. 「受験する」をクリックしてください。  
※iPadで受験する方は巻末のアプリインストール手順をご覧ください。

ETS TOEIC

The TOEIC® Program

Login with Authorization Code

**Submit**

TOEIC® LISTENING & READING TEST  
The TOEIC® Listening and Reading Test  
Assesses the English-language listening and reading skills needed in the workplace.

TOEIC® SPEAKING & WRITING TEST  
The TOEIC® Speaking and Writing Tests  
Assess English-language speaking and writing proficiency in the workplace.

TOEIC® BRIDGE® LISTENING & READING TEST  
The Redesigned TOEIC Bridge® Listening and Reading Tests  
Measure the everyday, listening and reading English proficiency of basic to intermediate-level learners.

TOEIC® BRIDGE® SPEAKING & WRITING TEST  
The Redesigned TOEIC Bridge® Speaking and Writing Tests  
Measure the everyday, speaking and writing English proficiency of basic to intermediate-level learners.

ETS TOEIC

You are logged in as: Anonymous

TOEIC

TOEIC Listening and Reading Test - Input

**Start Test**

Copyright © 2019 ETS. All rights reserved. ETS, the ETS logo, TOEIC and TOEIC BRIDGE are registered trademarks of Educational Testing Service (ETS) in the United States and other countries.

7. Authorization Codeを入力して、「Submit」をクリックしてください。

8. Start Testをクリック。

ETS TOEIC

Redesigned TOEIC Bridge® Listening and Reading Tests

The Redesigned TOEIC Bridge® Listening and Reading Tests

Copyright © 2019 by Educational Testing Service. All rights reserved.  
ETS, the ETS logo, TOEIC, and TOEIC BRIDGE are registered trademarks of Educational Testing Service (ETS) in the United States and other countries.

Click on **Continue** to go on.

**Continue**

ETS TOEIC

Confidentiality Agreement

All parts of this test are confidential and owned by ETS. You are not permitted to make known or copy any part of this test.

By clicking on the **Yes** button, you agree that you will not make known, copy, or provide anyone with the test questions or other material you have seen as part of this test.

**Yes**

Now click on **Next** button in the bottom right-hand corner of your screen to go on to the test. The Next button will also allow you to move between sections of the test.

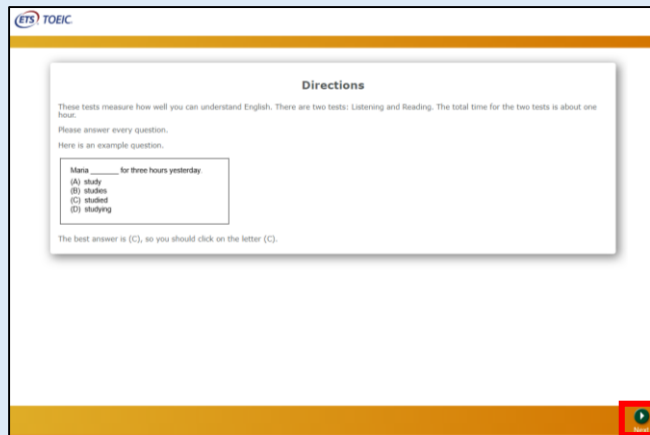
**Next**

9. Continueをクリック。

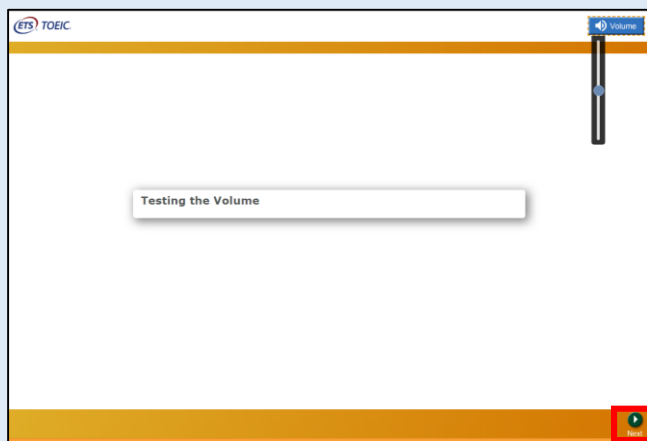
10. 表示されている遵守事項に同意の上「Yes」を選択し、Nextをクリック。



11. テストセンター実施等に関する説明が2画面表示されるのでNextをクリック。

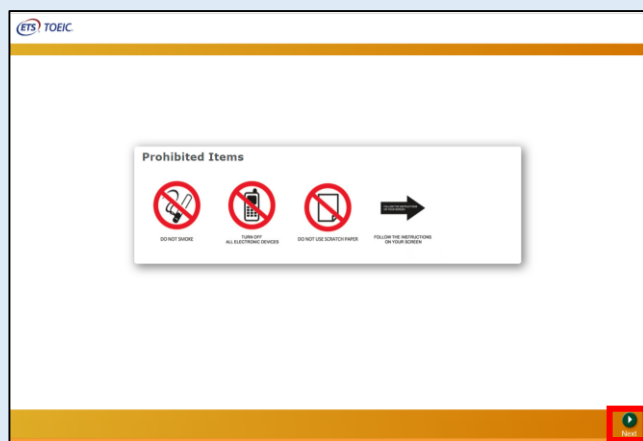


12. テスト概要が音声で流れるので確認後Nextをクリック。

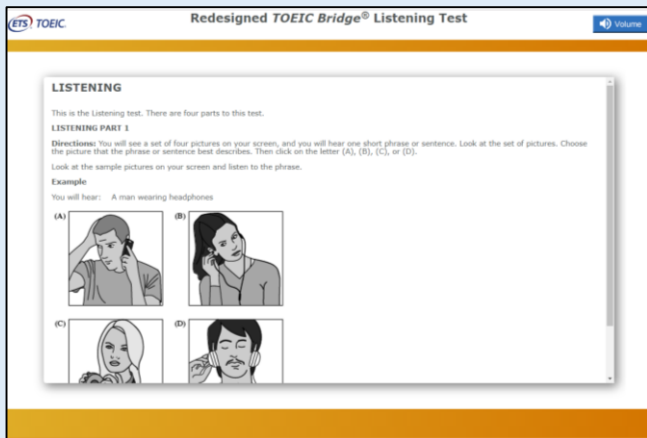


13. 右上のVolumeを押下しカーソルを上下させ希望の音量に調整後Nextをクリック。

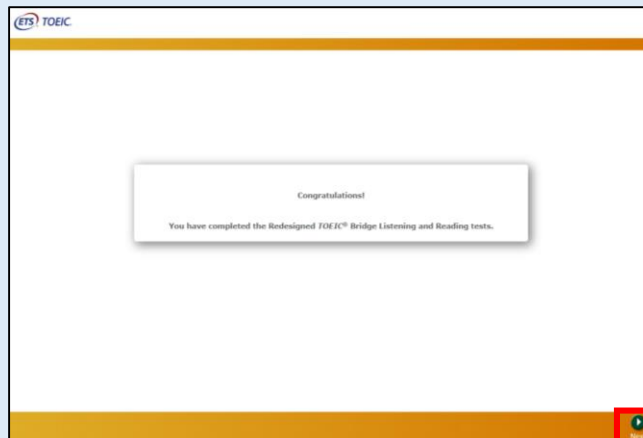
※インターネット環境によっては、音声が出るまでに1～2分かかることがあります



14. 禁止事項を確認しNextをクリック。



15. Listening Sectionが始まります。音声に従ってテストを進めてください。



16. テストがすべて終了すると下記画面が表示されます。「Next」をクリックし、テスト結果を確認してください。（次ページへ続く）

Your Redesigned TOEIC® Bridge Listening and Reading Results:

Listening	Reading	Total
15	17	32

These online scores are intended for your informational use only.  
This page is not valid for transmission of scores to an institution.

17. スコアを確認し「Exit」で終了してください。

### ◆ Reading Sectionアイコン説明

	Reading Testに入るとカウントダウンタイマーが画面右上に表示されます。
	白いチェックボックスをクリックすると、チェックマークが入り、後で確認したい問題にマークをつけることができます。
	各UNITの問題の一覧画面に移動することができます。Review画面詳細については次ページのReview画面説明をご確認ください。
	Backボタンで一つ前の問題、Nextボタンで次の問題へ移動できます。

### ◆ Review画面説明

ETS TOEIC

Redesigned TOEIC Bridge® Reading Test  
Questions 51-100 of 100

00:31:54

Review  
The table below shows you the questions you have answered, marked for review, or still need to answer.

**Key**

- ✓ = Answered
- 🚩 = Marked for Review
- ! = Not Answered








!	51	
	52	
	53	
!	54	🚩
	55	
	56	🚩
	57	
✓	58	
✓	59	
✓	60	

Review All

Review Marked

Review Not Answered

Finish Test

	解答済みの問題番号に表示されます。
	未解答の問題番号に表示されます。
	“Mark item for review”にチェックを入れた問題に表示されます。
 Review All	Reading Testの冒頭（Part 5のDirection）に戻ります。
 Review Marked	“Mark item for review”にチェックが入っている最初の問題に戻ります。この状態で“Next”を押すことで“Mark item for review”にチェックが入っている問題のみを見直すことができます。
 Review Not Answered	未解答の最初の問題に戻ります。この状態で“Next”を押すことで未解答の問題のみを見直すことができます。
 Finish Test	UNIT TWOのReview画面で表示されます。試験終了時間が来る前に終了することができます。 “Finish Test”を押すと、スコアが表示され、残り時間が余っていたとしても、テストの再開はできなくなりますのでご注意ください。

## ◆ 画面イメージ～テスト結果確認の流れ～

※結果確認開始日より約1ヶ月経過後、結果の確認ができなくなりますので、ダウンロードまたは印刷をして手元に保管ください。




1. テスト結果取得通知メールを確認してください。  
※テスト結果取得通知メールは、受験翌日10時頃にIIBCより送信いたします。  
※団体が設定した試験終了日翌日から翌月末まで結果の確認が可能です。  
この期間を過ぎますと結果の確認ができなくなりますのでご注意ください。  
<https://area18.smp.ne.jp/area/p/nasj90bojk0lbngh7/dbV88j/login.html>

2. 必要事項を入力してログインボタンをクリック。  
【各項目について】  
■ Authorization コード  
テスト受験時に使用したAuthorization Codeを入力してください。  
■ パスワード  
テスト受験時にご自身で変更されたパスワードを入力してください。  
※結果確認開始日より約1ヶ月経過後、結果の確認ができなくなりますのでご注意ください。

3. 「テスト結果確認」をクリック。



TOEIC® Program <IPテスト(オンライン)> 受験者サイト

## ■ テスト結果

Institution	アイ・アイ・ビー・シー
Test date	2019/6/26
Name	国岡 花子
Date of birth	2000/1/1
Registration number	1254567890
Group code	1234

Your TOEIC® Listening and Reading Test Results!

Listening	Reading	Total
300	250	550

These online scores are intended for your informational use only  
This page is not valid for transmission of scores to an institution

テスト結果自覚

4. ご自身のテスト結果をご確認ください。

[illegible][illegible]

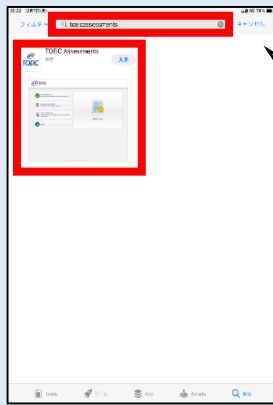
5. 「テスト結果印刷」をクリックすると自身のテスト結果をPDF形式で印刷いただくことができます。必要に応じてPDFファイルを保存願います。  
テスト結果のご確認については、「テスト結果確認開始日」より翌月末まで可能です。この期間を過ぎますと結果の確認ができなくなりますのでご注意ください。

その他トラブルや不明な点はTOEIC Program <IPテスト（オンライン）> ヘルプデスクまでお問い合わせください  
※お問い合わせの際は所属団体名をお知らせください

お問い合わせ先：TOEIC Program <IPテスト（オンライン）>ヘルプデスク  
TEL: 03-5521-5912（平日：10時～17時/土日祝日・年末年始除く）



## ◆ iPadでの受験にあたって～

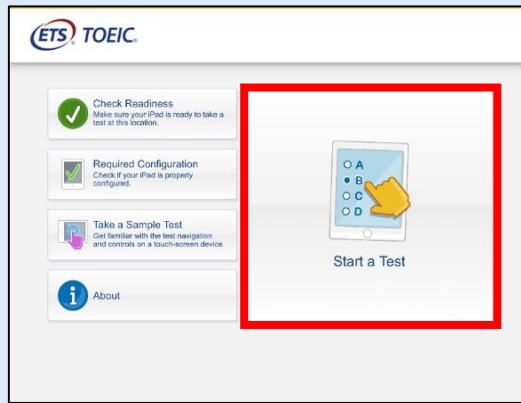



検索ボックスに  
**TOEIC Assessments**

と入力してください。

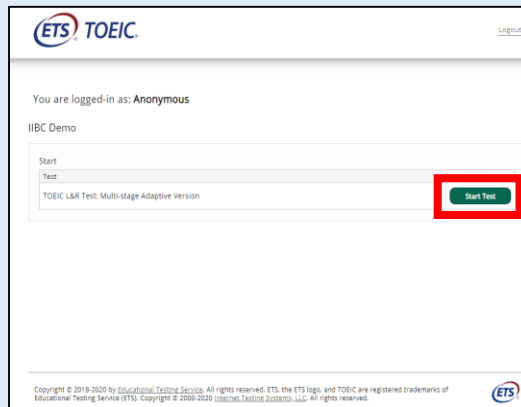
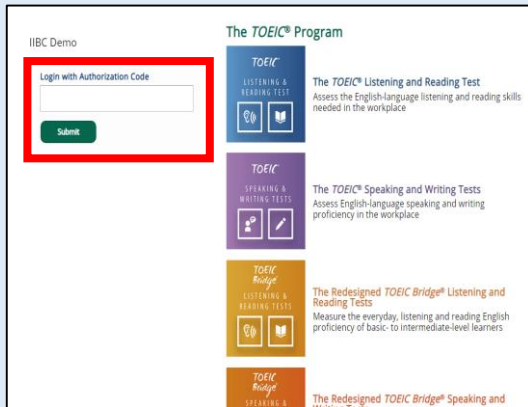
**\*\*省略して検索してもヒットしないのでご注意ください。**

1. App Storeをタップし、検索ボックスに“TOEIC Assessments”と入力。対象のアプリをインストールしてください。



2. インストールされたアプリを起動し、“Start a Test”をタップします。

**\*\*アプリ起動時にマイクの使用許可及び、アプリ起動中ほかのアプリの使用を制限する旨のポップアップが表示されますので「はい」をタップしてください。**



3. Authorization Codeを入力し“Submit”押下後、“Start Test”をタップしてください。テストが始まりますので画面に従って受験してください。

## ◆ 受験にあたっての注意事項 ～

1. トラブル発生による中断、再開

受験中にタブレットの不具合などトラブルが発生した場合は、即時にアプリを閉じて受験を中断してください。

その後、受験を開始した手順と同様にアプリを開き、Authorization Codeを入力してログインすると、“Resume Test”ボタンが表示されます。

“Resume Test”ボタンを押下することで、中断したところからのテスト再開が可能です。

**\*\*ホームボタン等を押してもアプリを閉じることができません。タブレット自体を強制終了する必要があります。タブレットの強制終了の仕方につきましてはホームボタンと電源ボタンの同時長押しが一般的ですが、タブレットのモデルによっても異なりますので詳細はAppleのサイトをご確認ください。**

2. 試験時間を満了したものの（タイマーのカウントダウンがゼロになったもの）および“Finish Test”を押下したものを試験終了とみなします。

**\*\*スコア表示画面まで進まずにブラウザを閉じた場合、採点されませんのでご注意ください。**