

# 履修要項（デジタルブックver.）の見方

- 以下の3種類の方法で閲覧することができます。



## ①マルチデバイス版

見開きのブック形式で閲覧することができます。目次に合わせて該当ページにジャンプしたり、付箋にメモしたり、マーカーでマークをすることもできます。

## ②アプリ版

スマートフォン・タブレットで閲覧する場合のみ使用可能です。閲覧したいブックをダウンロードすることにより、何度も見返すことができます。

## ③PDF版

1ページ形式で閲覧することができます。PDFファイル形式のため、文字検索をすることができます。

# ①マルチデバイス版 の見方-1

- ページの右端をクリックまたはタップすると次のページが開きます。  
前のページに戻る時は左端をクリックまたはタップしてください。

# 現代社会学部

履修要項

現代社会学部  
Faculty of Contemporary Social Studies

社会システム学科  
Department of Social System Studies

現代こども学科  
Department of Childhood Studies

同志社女子大学  
Doshisha Women's College of Liberal Arts

# 2021

次ページへ

前ページへ

次ページへ

## 授 業

### 学 期

授業は学年制に従って実施されます。

### 授業時間

授業は次の表の通りに行われます。春と秋の宗教教育強調週間（学年制参照）のときはⅠ、Ⅱ講時が短縮授業となります。

| 講 時 | 平 常 授 業     | 短 縮 授 業     |
|-----|-------------|-------------|
| Ⅰ   | 9:00~10:30  | 9:00~10:25  |
| Ⅱ   | 10:35~12:05 | 10:30~11:00 |
| Ⅲ   | 11:00~12:30 | 11:05~12:30 |
| Ⅳ   | 13:15~14:45 | 平常授業と同じ     |
| Ⅴ   | 15:00~16:30 | 〃           |
| Ⅵ   | 16:45~18:15 | 〃           |

1 1回あたりの授業時間は50分を基本としています。各科目の授業時間は45分を1時間として計算しますので、週1回90分行われる授業科目の週当たりの時間数は2時間となります。カリキュラム表などで、講時・時間が「春2」と表示されている科目は、春学期に毎週、週2時間（90分）の授業が行われる科目であることを示しています。

注1）便宜上、1講時（50分間）を1コマと呼ぶことがあります。

注2）特別な場合を除いて、土曜日には正規科目は開講していません。

\* 授業開始のチャイムはDOSHISHA COLLEGE SONG、授業終了のチャイムは同志社女子大学大学歌です。

### 組

各学科は、20~50人程度の組に分けられています。この組は必修科目履修時の基本単位となります。各組の組は「組分け表」で確認してください。3、4年次では、組は実質的な意味を持たなくなります。また、音楽学科には組はありません。

### 教 室

授業が実施される教室、実験室等は、略号で表示されます。

(例：G131、S013) アルファベットが校舎名、3桁の数字が教室番号を示します。

|          |  |   |  |
|----------|--|---|--|
| 京田辺キャンパス | A.....恵 愛 館<br>H.....恵 秀 館<br>T.....恵 恵 館<br>Y.....友 和 館 | C.....知 徳 館<br>K.....恵 西 館<br>V.....オリブ館  | G.....恵 真 館<br>M.....新島記念講堂<br>W.....恵 水 館 |
| 今出川キャンパス | B.....道 徳 館<br>J.....ジェームズ館<br>S.....純 正 館               | D.....デントン館<br>N.....心 和 館<br>U.....新 心 館 | E.....栄 光 館<br>R.....栄 貴 館                 |

\* 通期授業として実施される場合は、OLと表示されます。

### 学科略号

指示その他で学科略号・略称が使用されることがあります。

| 学 部     | 学 科 等      | 略 号 | 学 部      | 学 科 等          | 略 号 |
|---------|------------|-----|----------|----------------|-----|
| 学 芸 学 部 | 音楽学科演奏専攻   | OE  | 薬 学 部    | 医療薬学科          | Y   |
|         | 音楽学科音楽文化専攻 | OB  | 看護学 部    | 看護学科           | KG  |
|         | メディア創造学科   | MS  | 表現文化学部   | 英語英文学科         | E   |
|         | 情報メディア学科   | J   | 日本語日本文学科 | N              |     |
| 現代社会学部  | 国際教養学科     | K   | 人間生活学科   | L              |     |
|         | 社会システム学科   | GS  | 生活科学部    | 食物栄養科学科食物科学専攻  | S   |
|         | 現代こども学科    | GK  | 子供       | 食物栄養科学科管理栄養士専攻 | SK  |

## 授業科目の種類

本学の授業科目には、次のような種類があります。

1. 履修方法によるもの  
必修科目.....必ず単位を修得しなければならない科目。必修科目はクラス指定がされていて、履修しなければならない年次、曜日、講時等が指定されています。  
選択必修科目.....一定の科目の中から自由に選択できるが、必ず指定された方法で選択して履修しなければならない科目。一定の科目数から一定の単位を修得する必要があります。  
選択科目.....一定の科目の中から自由に選択して履修する科目。  
自由選択科目.....卒業必要単位に含まれない科目。
2. 授業実施時期によるもの  
春学期科目.....春学期に授業が行われる科目。  
秋学期科目.....秋学期に授業が行われる科目。  
半期科目.....春学期又は秋学期に授業が行われる科目。  
通年科目.....年を通じて授業が行われる科目。  
集中科目.....学期又は通年のいずれかの科目ではあるが、特別に一定の時期に集中して授業が行われる科目。実施時期は科目により異なります。  
(通年度生で、9月卒業予定者は、9月に実施される集中科目を履修することはできません。)
3. 授業実施形態によるもの  
対面授業科目.....キャンパス内の教室において対面形式で授業が行われる科目。  
遠隔授業科目.....オンラインにてオンデマンド（動画配信）型の授業が行われる科目。遠隔授業科目は、授業計画（シラバス）に記載されていますので、確認してください。
4. その他の種類  
自 学 科 目.....在籍する学科・専攻に設置されている科目。  
他 学 科 目.....他学部、他学科又は他専攻に設置されている科目の内、履修が可能な科目。  
単位互換科目  
a. 同 志 社 大 学 互 換 科 目.....履修可能な同志社大学科目。  
b. 金 城 学 院 大 学 互 換 科 目.....履修可能な金城学院大学科目。  
c. 奈良県立医科大学互換科目.....履修可能な奈良県立医科大学科目。  
d. 大学コンソーシアム京都互換科目.....大学コンソーシアム京都加盟各大学・短大から提供されている科目。大学コンソーシアム京都単位互換協定により、本学の学生はこれらの科目を履修することができます。  
e. 放 送 大 学 科 目.....履修可能な放送大学科目。

## 授業計画（シラバス）

「授業計画（シラバス）」は、本年度に履修される科目の次の項目について要点をまとめたものです。

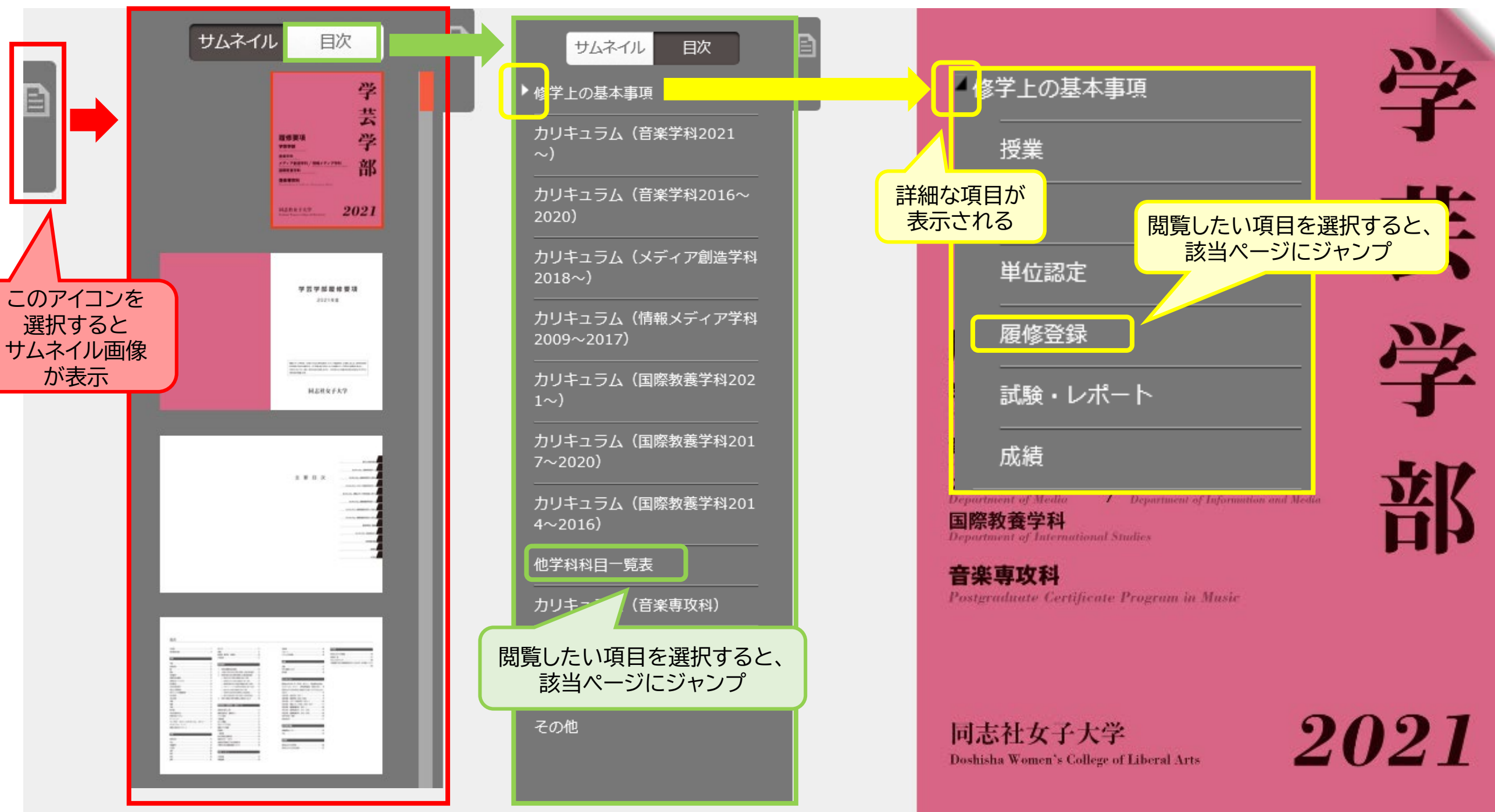
授業テーマ／授業の概要／到達目標／授業方法／各回の授業内容及び準備学習等の内容とそれに必要な自習の時間／受講者へのメッセージやアドバイス／フィードバックの方法／成績評価基準／教科書／参考文献等／履修が期待される基礎的・汎用的能力（DWCLA 10）／教員との連絡方法／FLTナンバー

原則として各科目につき担当教員ごとに掲載されていますが、外国語科目や体育実技科目、音楽実技科目等は、科目ごとの統一内容として掲載されている場合もあります。また、英語で表記された授業計画（シラバス）は原則、英語のみで授業が行われます。（その他、使用言語に関する特記事項がある場合は、「授業方法」の項目に記載されます。）

履修科目登録前に熟読することはいくつまでもありませんが、授業開始以降も必要に応じて参照してください。「授業計画（シラバス）」は、Web教育システムから確認できます。

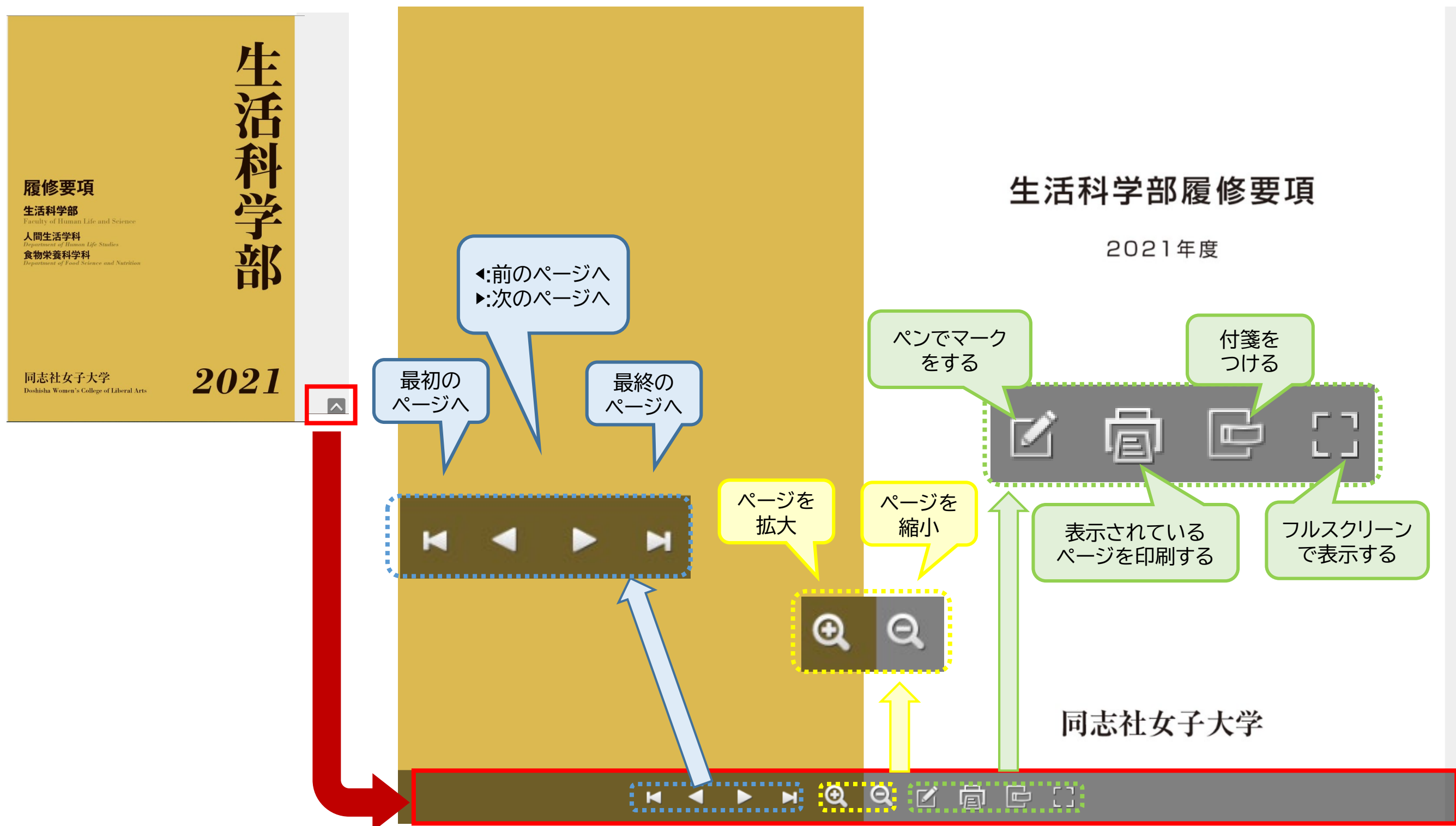
## ①マルチデバイス版 の見方-2

- 左側にあるアイコンをクリック／タップすると、サムネイル画像が表示されます。サムネイル画像から閲覧したいページを選択して閲覧することができます。
- [目次]をクリック／タップすると、目次が表示されます。閲覧したい項目をクリック／タップすると該当ページにジャンプします。[目次]に▶が付いている箇所は、▶をクリック／タップすると、さらに詳細な項目が表示され、クリック／タップすると同様に該当ページにジャンプします。



## ①マルチデバイス版 の見方-3

- ページの右下にある△をクリック／タップすると、メニューバーが表示されます。各アイコンの機能は下の図とおりです。

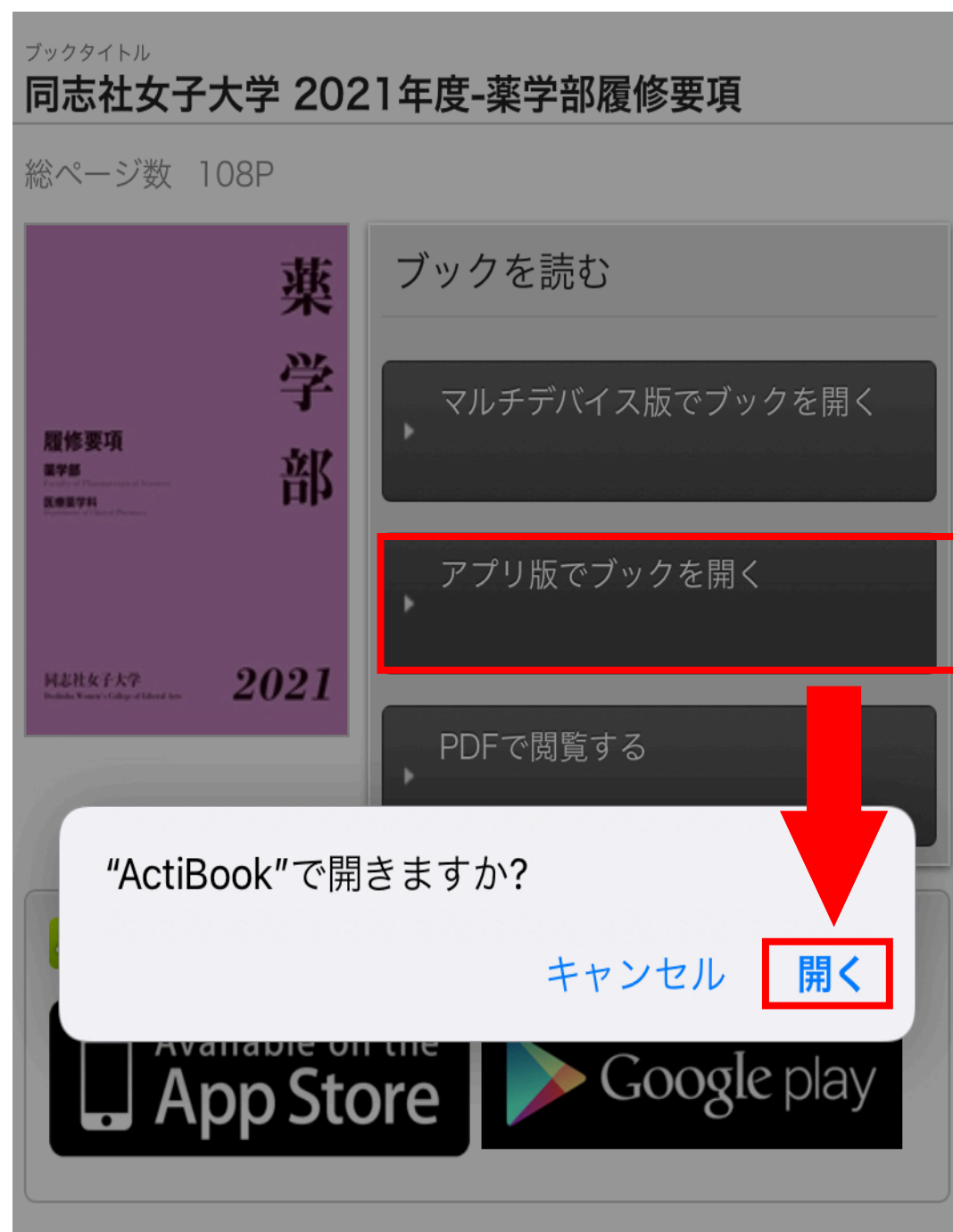




## ② アプリ版 の見方-1

※アプリ版はスマートフォン・タブレットから閲覧する時のみ使用可能です。

- [アプリ版でブックを開く]をタップすると、メッセージが表示されます。専用アプリ「ActiBook」をダウンロードし、アプリから開いてください。



### 閲覧操作

#### ・めくり

紙面上をフリックすると、ページをめくることができます。また、左右の両端部をタップしても、ページをめくることができます。

#### ・メニュー表示


紙面中央部をタップすることで、メニューを表示することができます。

#### ・紙面拡大・縮小


紙面上をダブルタップもしくはピンチで紙面を拡大・縮小できます。また、紙面拡大時、画面上をドラッグで拡大したまま表示領域を移動できます。拡大状態を維持したまま改ページも可能です。

## ② アプリ版 の見方-2

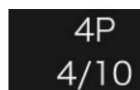
- 画面に表示されている各アイコンの機能は下の図のとおりです。



- 1.「MY本棚」**  
「MY本棚」に戻ります。



- 2.ヘルプ**  
操作のヘルプ画面が表示されます。



- 3.ページタイトルとページ数表示**  
ページに設定されているタイトルとブックの総ページ数と現在のページ数が表示されます。



- 4.ブック情報**  
表示されているブックの全ページのサムネイルが表示されタップするとそのページにジャンプできます。



- 5.検索**  
ブック内のテキスト検索ができます。検索結果をタップすることで該当するページに移動できます。



- 6.パーソナル**  
しおり機能、ペンで書き込み機能、共有機能が利用できます。しおり機能では、自分のお気に入りのページに印をつけておくことができ、いつでもその印の貼られたページへジャンプすることが可能です。ペンで書き込み機能は、開いているページに対してペンでの書き込みができ、ブックを削除しないかぎり、自分用のメモとして見るすることができます。共有機能は、ブックの閲覧用URLを共有できます。



- 7.リンク**  
外部URLや画像・動画などへ遷移することができます。



- 8.設定**  
設定画面を表示します。設定画面では、ブックの閲覧方法の設定を行う事ができます。

- ・見開き  
オンにすると端末が横画面の時にブックを見開きで表示させます。オフにすると、端末が横画面でも、1ページずつ表示します。

- ・リッチめくり  
オンにすると、滑らかなアニメーションでページイメージをめくります。オフにすると、スライドしてページイメージをめくります。

### ③ PDF版 の見方-1

- PDF版では、1ページごとに表示されます。下へスクロールすると次のページに進みます。上へスクロールすると前のページに戻ります。各アイコンの機能は以下の通りです。

The diagram illustrates the PDF viewer interface with the following components and callouts:

- Document Content:** A green background with the text "表象文化学部" (Faculty of Culture and Representation) and "2021".
- Navigation and Action Icons:**
  - Save and Print:** A blue callout box labeled "データで保存する" (Save with data) points to the save icon, and a blue callout box labeled "印刷する" (Print) points to the print icon.
  - Page Navigation:** A yellow callout box labeled "↑: 前のページへ" (Up: Previous page) and "↓: 次のページへ" (Down: Next page) points to the up and down arrow icons. A yellow callout box labeled "閲覧したいページ番号を入力し、Enterを押すと該当ページへジャンプする" (Enter the page number you want to view and press Enter to jump to the corresponding page) points to the page number input field.
  - Zooming:** A green callout box labeled "+: ページを拡大" (+: Zoom in) and "-: ページを縮小" (-: Zoom out) points to the plus and minus icons.
- Page Number:** The page number "1 / 204" is displayed in the center of the navigation bar.
- Footer:** The footer contains the text "履修要項" (Prerequisites), "表象文化学部" (Faculty of Culture and Representation), "英語英文学科" (Department of English), "日本語日文学科" (Department of Japanese Language and Literature), and "同志社女子大学" (Doshisha Women's College).
- Search Tip:** An orange callout box with a lightbulb icon labeled "パソコンから閲覧している場合、Ctrl+Fを押すとキーワード検索も可能です。" (When viewing from a PC, pressing Ctrl+F allows keyword search.)